

clement  
**SALUS**



FALL WINTER  
OTOÑO  
INVIERNO  
2017·2018



clement  
**SALUS**

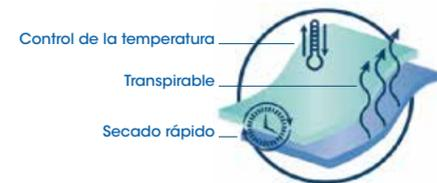


# INDICE

## INDEX

Mujer Woman	5
Caballero Men	31
Diabéticos Diabetics	35
Niño Children	47
Dr. Comfort	48
Cómodas Ccomfortable	61
Arcopédico	67
Propet	72
Salamander	85
Zuecos Clogs	88
Peter Legwood	93
Sanitarios Health	96
Calcetines Regenactiv Regenactiv Socks	100
Night Bra	101
Almohadas Pillows	102
Ropa Laboral Workwear	103
Plantgel	109
A medida Custom-made	111
Tabla Hormas Shapes Table	112
Displays Publicitarios	114
Fin Existencias	115

### TECNOLOGÍA



# MUJER

## WOMAN





## PRAGA

Ref: 2125 • Pala Lycra Elástica

Tallas / Sizes: 35-41

Ancho / Wide: 14

Horma / Shape: 703

Color / Colour: Negro / Black

**CON PLANTILLA EXTRAÍBLE**

Tacón / Heel  
4 cm



## LONDRES

Ref: 2124 • Pala Lycra Elástica

Tallas / Sizes: 35-41

Ancho / Wide: 14

Horma / Shape: 703

Color / Colour: Negro / Black

**CON PLANTILLA EXTRAÍBLE**

Tacón / Heel  
4 cm





## PARIS

Ref: 2133

Tallas / Sizes: 35-41

Ancho / Wide: 14

Horma / Shape: GNDN

Color / Colour: Gris / Grey

**CON PLANTILLA EXTRAÍBLE**

Tacón / Heel

3.5 cm





## GINEBRA

Ref: 2126 • Pala Lycra Elástica

Tallas / Sizes: 35-41

Ancho / Wide: 14

Horma / Shape: 2670

Color / Colour: Negro / Black

**CON PLANTILLA EXTRAÍBLE**

Cuña / Heel

3 cm



## ROMA

Ref: 2128 • Pala Lycra Elástica

Tallas / Sizes: 35-41

Ancho / Wide: 14

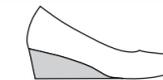
Horma / Shape: 884

Color / Colour: Negro / Black

**CON PLANTILLA EXTRAÍBLE**

Cuña / Heel

3.5 cm





### MARIA

Ref: 2051 • **Pala Lycra Elástica**  
Tallas / Sizes: 35-41  
Ancho / Wide: 14  
Horma / Shape: 232  
Color / Colour: Negro / Black  
**CON PLANTILLA EXTRAÍBLE**



Tacón / Heel:  
3,5 cm



### BERTA

Ref: 2042 • **Pala Lycra Elástica**  
Tallas / Sizes: 35-41  
Ancho / Wide: 14  
Horma / Shape: 996  
Color / Colour: Negro / Black  
**CON PLANTILLA EXTRAÍBLE**



Tacón / Heel:  
5,5 cm



### VIOLETA

Ref: 2059  
Tallas / Sizes: 35-41  
Ancho / Wide: 14  
Horma / Shape: GNDN  
Color / Colour: Granate / Maroon  
**CON PLANTILLA EXTRAÍBLE**



Tacón / Heel:  
3,5 cm



### CANDELA

Ref: 2050  
Tallas / Sizes: 35-41  
Ancho / Wide: 14  
Horma / Shape: GNDN  
Color / Colour: Negro / Black  
**CON PLANTILLA EXTRAÍBLE**



Tacón / Heel:  
3,5 cm



### CRIS

Ref: 2040 • **Pala Lycra Elástica**  
Tallas / Sizes: 35-41  
Ancho / Wide: 14  
Horma / Shape: 232  
Color / Colour: Negro / Black  
**CON PLANTILLA EXTRAÍBLE**



Tacón / Heel:  
3,5 cm



### DONA

Ref: 2043  
Tallas / Sizes: 35-41  
Ancho / Wide: 14  
Horma / Shape: 2671  
Color / Colour: Negro / Black  
**CON PLANTILLA EXTRAÍBLE**



Tacón / Heel:  
4 cm



### CELIA

Ref: 2046  
Tallas / Sizes: 35-41  
Ancho / Wide: 14  
Horma / Shape: GNDN2  
Color / Colour: Negro / Black  
**CON PLANTILLA EXTRAÍBLE**



Cuña / Heel:  
3,5 cm



### ROSANA

Ref: 2038 • **Pala Lycra Elástica**  
Tallas / Sizes: 35-41  
Ancho / Wide: 14  
Horma / Shape: 2670  
Color / Colour: Negro / Black  
**CON PLANTILLA EXTRAÍBLE**



Cuña / Heel:  
3,5 cm





## OSLO

Ref: 2129 · **Lateral Elástico**

Tallas / Sizes: 35-41

Ancho / Wide: 14

Horma / Shape: 159

Color / Colour: Negro / Black

**CON PLANTILLA EXTRAÍBLE**

Cuña / Heel

3.5 cm







## TANIA

Ref: 2047  
 Tallas / Sizes: 35-41  
 Ancho / Wide: 14  
 Horma / Shape: GNDN3  
 Color / Colour: Gris / Grey

**CON PLANTILLA EXTRAÍBLE**

Cuña / Heel  
 3.5 cm



## LISBOA

Ref: 2135  
 Tallas / Sizes: 35-41  
 Ancho / Wide: 14  
 Horma / Shape: GNDN5  
 Color / Colour: Plomo / Plumb  
**CON PLANTILLA EXTRAÍBLE**



## ATENAS

Ref: 2134  
Tallas / Sizes: 35-41  
Ancho / Wide: 15  
Horma / Shape: GNDN5  
Color / Colour: Marrón / Brown  
**CON PLANTILLA EXTRAÍBLE**



## BERLIN

Ref: 2136

Tallas / Sizes: 36-41

Ancho / Wide: 14

Horma / Shape: 4048

Color / Colour: Negro / Black

**CON PLANTILLA EXTRAÍBLE**



## VIENA

Ref: 2142 • Pala Lycra Elástica

Tallas / Sizes: 35-41

Ancho / Wide: 14

Horma / Shape: 2681

Color / Colour: Negro / Black

**CON PLANTILLA EXTRAÍBLE**

Tacón / Heel  
4 cm



## ISA

Ref: 2039 • Pala Lycra Elástica

Tallas / Sizes: 35-41

Ancho / Wide: 14

Horma / Shape: 2670

Color / Colour: Marrón / Brown

**CON PLANTILLA EXTRAÍBLE**



Cuña / Heel:  
3.5 cm



## ROCIO

Ref: 2048

Tallas / Sizes: 35-41

Ancho / Wide: 14

Horma / Shape: GNDN5

Color / Colour: Marrón / Brown

**CON PLANTILLA EXTRAÍBLE**





### AITANA

Ref: 2057  
Tallas / Sizes: 35-41  
Ancho / Wide: 15  
Horma / Shape: 687  
Color / Colour: Negro / Black  
**CON PLANTILLA EXTRAÍBLE**



### REBECA \* 2049

Tallas / Sizes: 35 - 41  
Ancho / Wide: 14  
Horma / Shape: GNDN5  
Color / Colour: Negro/Black  
**CON PLANTILLA EXTRAÍBLE**



### CAROL \* 2056

Tallas / Sizes: 35 - 41  
Ancho / Wide: 15  
Horma / Shape: 687  
Color / Colour: Negro/Black  
**CON PLANTILLA EXTRAÍBLE**



### CLEO

Ref: 2055  
Tallas / Sizes: 35-41  
Ancho / Wide: 15  
Horma / Shape: 687  
Color / Colour: Negro / Black  
**CON PLANTILLA EXTRAÍBLE**



### MARTA

Ref: 2036 - **Pala Lycra Elástica**  
Tallas / Sizes: 35-41  
Ancho / Wide: 14  
Horma / Shape: 2681  
Color / Colour: Negro / Black  
**CON PLANTILLA EXTRAÍBLE**



Tacón / Heel:  
4 cm



### 1989 PALA LYCRA ELÁSTICA

Tallas / Sizes: 35-41  
Ancho / Wide: 14  
Horma / Shape: 2681  
Color / Colour: Marrón/Brown  
**CON PLANTILLA EXTRAÍBLE**



Tacón / Heel:  
4 cm

\* Con cremallera lateral / with side zip



### FLORENCIA

Ref: 2127  
Tallas / Sizes: 35-41  
Ancho / Wide: 14  
Horma / Shape: 2671  
Color / Colour: Negro / Black  
**CON PLANTILLA EXTRAÍBLE**



Tacón / Heel:  
4 cm





### VENECIA

Ref: 2130 • **Pala Lycra Elástica**  
Tallas / Sizes: 35-41  
Ancho / Wide: 20  
Horma / Shape: 682  
Color / Colour: Negro/Black  
**CON PLANTILLA EXTRAÍBLE**



### DUBLIN

Ref: 2131 • **Pala Lycra Elástica**  
Tallas / Sizes: 35-41  
Ancho / Wide: 20  
Horma / Shape: 682  
Color / Colour: Negro/Black  
**CON PLANTILLA EXTRAÍBLE**



### LINA

Ref: 2035 • **Pala Lycra Elástica**  
Tallas / Sizes: 35-41  
Ancho / Wide: 20  
Horma / Shape: 682  
Color / Colour: Marrón/Brown  
**CON PLANTILLA EXTRAÍBLE**



Cuña / Heel:  
3.5 cm



### MILA

Ref: 2053 • **Pala Lycra Elástica**  
Tallas / Sizes: 35-41  
Ancho / Wide: 20  
Horma / Shape: 682  
Color / Colour: Negro/Black  
**CON PLANTILLA EXTRAÍBLE**



Cuña / Heel:  
3.5 cm



### ALAMA

Ref: 2058 • **Pala Lycra Elástica**  
Tallas / Sizes: 35-41  
Ancho / Wide: 20  
Horma / Shape: 682  
Color / Colour: Marrón/Brown  
**CON PLANTILLA EXTRAÍBLE**



Cuña / Heel:  
3.5 cm



### LOLA

Ref: 2034 • **Pala Lycra Elástica**  
Tallas / Sizes: 35-41  
Ancho / Wide: 20  
Horma / Shape: 682  
Color / Colour: Negro/Black  
**CON PLANTILLA EXTRAÍBLE**



Cuña / Heel:  
3.5 cm



### SOFIA

Ref: 2037 • **Pala Lycra Elástica**  
Tallas / Sizes: 35-41  
Ancho / Wide: 20  
Horma / Shape: 682  
Color / Colour: Negro/Black  
**CON PLANTILLA EXTRAÍBLE**



Cuña / Heel:  
3.5 cm



### 1998

Tallas / Sizes: 35-41  
Ancho / Wide: 20  
Horma / Shape: 682  
Color / Colour: Negro / Black  
**CON PLANTILLA EXTRAÍBLE**



Cuña / Heel:  
3.5 cm



### TURIN

Ref: 2132 • **Pala Lycra Elástica**  
Tallas / Sizes: 35-41  
Ancho / Wide: 15  
Horma / Shape: 483  
Color / Colour: Negro/Black  
**CON PLANTILLA EXTRAÍBLE**



### GLORIA

Ref: 2052 • **Pala Lycra Elástica**  
Tallas / Sizes: 35-41  
Ancho / Wide: 22  
Horma / Shape: 964  
Color / Colour: Negro/Black  
**CON PLANTILLA EXTRAÍBLE**



Cuña / Heel:  
3.5 cm



### 1086 PALA LYCRA ELÁSTICA

Tallas / Sizes: 33-43  
Ancho / Wide: 18  
Horma / Shape: JU  
Color / Colour: Café / Coffee  
**CON PLANTILLA EXTRAÍBLE**



Tacón / Heel:  
2 cm



### 80 PALA LYCRA ELÁSTICA

Tallas / Sizes: 33-43  
Ancho / Wide: 18  
Horma / Shape: JU  
Color / Colour: Negro / Black  
**CON PLANTILLA EXTRAÍBLE**



Tacón / Heel:  
2 cm



### 1901 PALA LYCRA ELÁSTICA

Tallas / Sizes: 35-41  
Ancho / Wide: 20  
Horma / Shape: 682  
Color / Colour: Negro / Black  
**CON PLANTILLA EXTRAÍBLE**



Cuña / Heel:  
3.5 cm



### 1978 PALA LYCRA ELÁSTICA

Tallas / Sizes: 35-41  
Ancho / Wide: 15  
Horma / Shape: 483  
Color / Colour: Negro/Black  
**CON PLANTILLA EXTRAÍBLE**



Cuña / Heel:  
3 cm



### 79 PALA LYCRA ELÁSTICA

Tallas / Sizes: 33\*- 43\*  
Ancho / Wide: 14  
Horma / Shape: W  
Color / Colour: Negro / Black  
**CON PLANTILLA EXTRAÍBLE**



Tacón / Heel:  
2 cm



### 50 PALA LYCRA ELÁSTICA

Tallas / Sizes: 33\*- 43\*  
Ancho / Wide: 14  
Horma / Shape: W  
Color / Colour: Negro / Black  
**CON PLANTILLA EXTRAÍBLE**



Tacón / Heel:  
2 cm

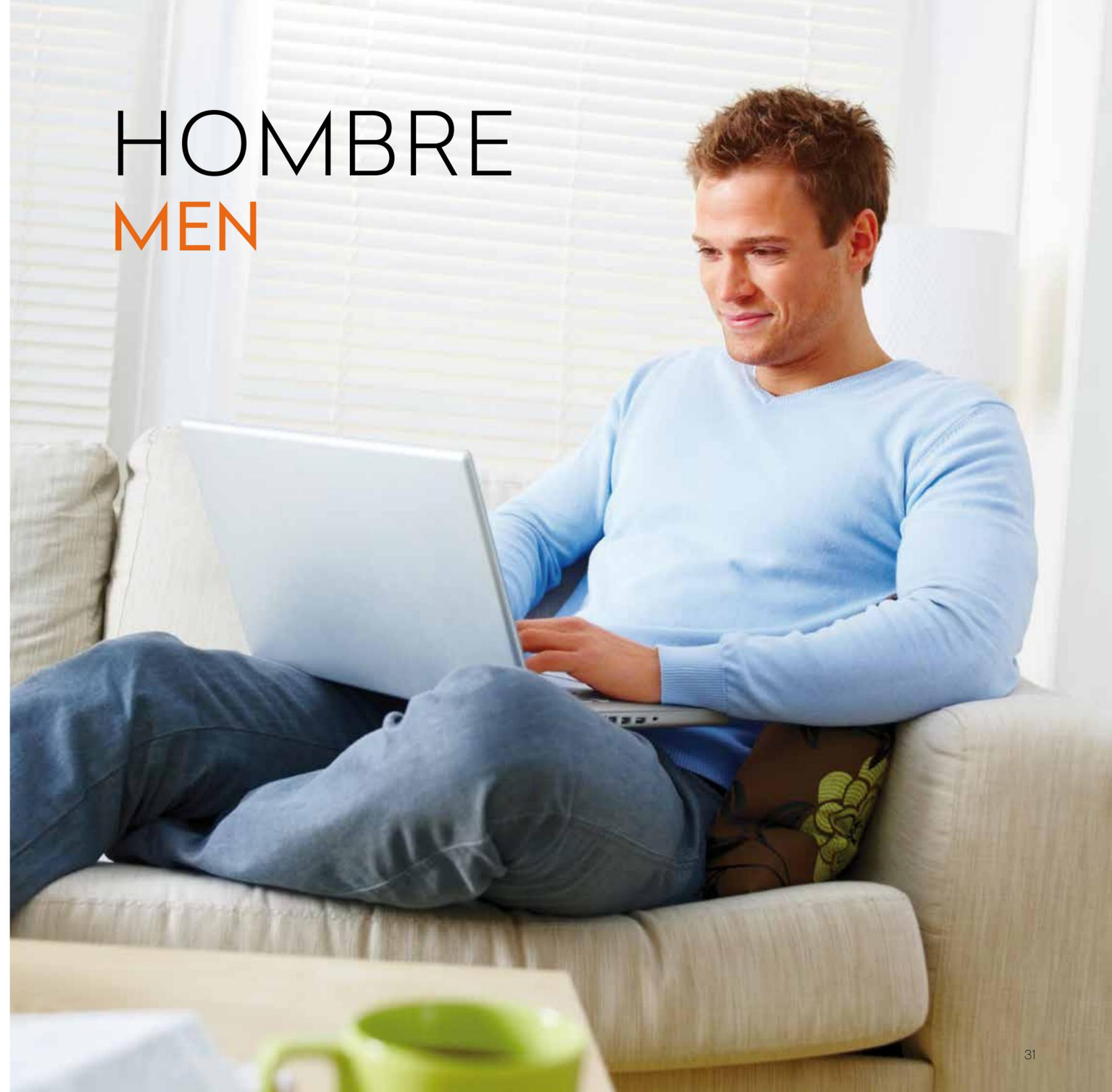
\* Tallas 33-43 se fabricarán por encargo

\* Tallas 33-43 se fabricarán por encargo



# HOMBRE

## MEN







### 380 PALA LYCRA ELÁSTICA

Tallas / Sizes: 39-46  
Ancho / Wide: 15  
Horma / Shape: CZF  
Color / Colour: Negro / Black  
CON PLANTILLA EXTRAÍBLE



### 300

Tallas / Sizes: 39-48  
Ancho / Wide: 15 **(Disponible en ancho 16)**  
Horma / Shape: CZF  
Color / Colour: Negro / Black  
CON PLANTILLA EXTRAÍBLE



### 377

Tallas / Sizes: 39-46  
Ancho / Wide: 15  
Horma / Shape: CZF  
Color / Colour: Marrón / Brown  
CON PLANTILLA EXTRAÍBLE



### 341

Tallas / Sizes: 39-46  
Ancho / Wide: 15  
Horma / Shape: CZF  
Color / Colour: Moka / Mokka  
CON PLANTILLA EXTRAÍBLE



### 307

Tallas / Sizes: 39-48  
Ancho / Wide: 17  
Horma / Shape: CRO  
Color / Colour: Negro / Black  
CON PLANTILLA EXTRAÍBLE / PISO SUELA CUERO



### 309

Tallas / Sizes: 39-46  
Ancho / Wide: 15  
Horma / Shape: CZF  
Color / Colour: Negro / Black  
CON PLANTILLA EXTRAÍBLE



### 311

Tallas / Sizes: 39-48  
Ancho / Wide: 15  
Horma / Shape: CZF  
Color / Colour: Negro / Black  
CON PLANTILLA EXTRAÍBLE



### 1009

Tallas / Sizes: 33-50  
Ancho / Wide: 16  
Horma / Shape: Z  
Color / Colour: Negro / Black  
CON PLANTILLA EXTRAÍBLE / PISO SUELA CUERO



**90**

Tallas / Sizes: 33-50  
Ancho / Wide: 16  
Horma / Shape: Z  
Color / Colour: Negro / Black  
CON PLANTILLA EXTRAÍBLE / PISO SUELA CUERO



Tacón / Heel:  
2 cm



**1636 CRO**

Tallas / Sizes: 38-48  
Ancho / Wide: 17  
Horma / Shape: CRO  
Color / Colour: Negro / Black  
CON PLANTILLA EXTRAÍBLE / PISO SUELA CUERO



Tacón / Heel:  
2 cm



**1636**

Tallas / Sizes: 33-43  
Ancho / Wide: 14  
Horma / Shape: W  
Color / Colour: Negro / Black  
CON PLANTILLA EXTRAÍBLE / PISO SUELA CUERO



Tacón / Heel:  
2 cm

# DIABÉTICOS DIABETICS



clement  
**SALUS**






## MOSCU

Ref: 2147  
Tallas / Sizes: 35-41  
Ancho / Wide: 14  
Horma / Shape: 2123  
Color / Colour: Negro / Black  
**CON PLANTILLA EXTRAÍBLE**

Cuña / Heel:  
2 cm



## MONACO

Ref: 2145 • **Pala Lycra Elástica**  
Tallas / Sizes: 35-41  
Ancho / Wide: 14  
Horma / Shape: 2123  
Color / Colour: Negro/Black · Marrón/Brown  
**CON PLANTILLA EXTRAÍBLE**


Cuña / Heel:  
2 cm





### 2000 PALA LYCRA ELÁSTICA

Tallas / Sizes: 35-41  
Ancho / Wide: 14  
Horma / Shape: 309  
Color / Colour: Black  
CON PLANTILLA EXTRAÍBLE



Cuña / Heel:  
2 cm



### 1972 LATERAL LYCRA ELÁSTICA

Tallas / Sizes: 35-41  
Ancho / Wide: 14  
Horma / Shape: 309  
Color / Colour: Black  
CON PLANTILLA EXTRAÍBLE



Cuña / Heel:  
2.5 cm



### 1974 PALA LYCRA ELÁSTICA

Tallas / Sizes: 35-41\*  
Ancho / Wide: 14  
Horma / Shape: 159  
Color / Colour: Negro / Black  
CON PLANTILLA EXTRAÍBLE



Cuña / Heel:  
3 cm

\*Números del 31 al 34 disponibles por encargo.

\*Números del 31 al 34 disponibles por encargo.



### 7042 PALA LYCRA ELÁSTICA

Tallas / Sizes: 35-41  
Ancho / Wide: 14  
Horma / Shape: 884  
Color / Colour: Black  
CON PLANTILLA EXTRAÍBLE



Cuña / Heel:  
3.5 cm



### 1975 LATERAL LYCRA ELÁSTICA

Tallas / Sizes: 35-41\*  
Ancho / Wide: 14  
Horma / Shape: 309  
Color / Colour: Beige  
CON PLANTILLA EXTRAÍBLE



Cuña / Heel:  
2.5 cm

\*Números del 31 al 34 disponibles por encargo.



### 1977 PALA LYCRA ELÁSTICA

Tallas / Sizes: 35-41  
Ancho / Wide: 14  
Horma / Shape: 884  
Color / Colour: Black  
CON PLANTILLA EXTRAÍBLE



Cuña / Heel:  
3 cm

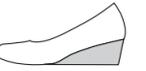
\*Números del 31 al 34 disponibles por encargo.



## ANDORRA

Ref: 2146 · Pala Lycra Elástica  
Tallas / Sizes: 35-41  
Ancho / Wide: 14  
Horma / Shape: 3029  
Color / Colour: Negro / Black  
**CON PLANTILLA EXTRAÍBLE**

Cuña / Heel:  
2 cm





### 7043 PALA GRANO DE ARROZ

Tallas / Sizes: 35-41  
Ancho / Wide: 14  
Horma / Shape: 884  
Color / Colour: Beige  
CON PLANTILLA EXTRAÍBLE



Cuña / Heel:  
3.5 cm



### 7041 Unisex

Tallas / Sizes: 35-46  
Ancho / Wide: 16  
Horma / Shape: 227  
Color / Colour: Negro / Black  
CON PLANTILLA EXTRAÍBLE



### 1234 Unisex

Ancho / Wide: 16  
Horma / Shape: 277 · Tallas / Sizes: 39-46  
Horma / Shape: 324 · Tallas / Sizes: 35-38  
Color / Colour: Negro/Black  
CON PLANTILLA EXTRAÍBLE



### 1260 PALA LYCRA ELÁSTICA

Tallas / Sizes: 35-41  
Ancho / Wide: 15  
Horma / Shape: 652  
Color / Colour: Negro / Black  
CON PLANTILLA EXTRAÍBLE



Cuña / Heel:  
2.5 cm



### 1259 Pala Lycra Elástica

Tallas / Sizes: 35-41  
Ancho / Wide: 14  
Horma / Shape: 232  
Color / Colour: Negro / Black  
CON PLANTILLA EXTRAÍBLE

Tacón / Heel  
4 cm





### MAR

Ref: 2061 • Pala Lycra Elástica


Tallas / Sizes: 35-41

Ancho / Wide: 14

Horma / Shape: 309

Color / Colour: Negro/Black

**CON PLANTILLA EXTRAÍBLE**



Cuña / Heel:  
2 cm



### 1851 PALA LYCRA ELÁSTICA / FORRO PLASTAZOTE

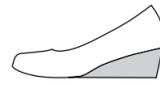
Tallas / Sizes: 35-41

Ancho / Wide: 15

Horma / Shape: 483

Color / Colour: Negro / Black

**CON PLANTILLA EXTRAÍBLE**



Cuña / Heel:  
3 cm



### 1903 PALA LYCRA ELÁSTICA



**FORRO BAMBÚ**

Tallas / Sizes: 35-41

Ancho / Wide: 20

Horma / Shape: 682

Color / Colour: Negro / Black

**CON PLANTILLA EXTRAÍBLE**



Cuña / Heel:  
3.5 cm



### 1197 PALA LYCRA ELÁSTICA / FORRO PLASTAZOTE


Tallas / Sizes: 35-41

Ancho / Wide: 14

Horma / Shape: 159

Color / Colour: Negro / Black

**CON PLANTILLA EXTRAÍBLE**



Cuña / Heel:  
3 cm

CLEMENT  
**SALUS**

LA SALUD A TUS PIES  
[www.clementsalus.com](http://www.clementsalus.com)

### ADELA

Ref: 2063 • Pala Lycra Elástica / Forro Plastazote

Tallas / Sizes: 35-41

Ancho / Wide: 14

Horma / Shape: 483

Color / Colour: Plata / Silver

**CON PLANTILLA EXTRAÍBLE**


Cuña / Heel:  
3 cm





### 1 UNISEX FORRO PLASTAZOTE

Tallas / Sizes: 33-48  
Horma: PLASTO FINA · Ancho/Wide: 16  
Horma: PLASTO ANCHA · Ancho/Wide: 18  
Color / Colour: Negro/Black  
CON PLANTILLA EXTRAÍBLE

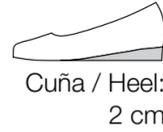


Cuña / Heel:  
2 cm



### 2 UNISEX FORRO PLASTAZOTE

Tallas / Sizes: 33-48  
Horma: PLASTO FINA · Ancho/Wide: 16  
Horma: PLASTO ANCHA · Ancho/Wide: 18  
Color / Colour: Negro/Black  
CON PLANTILLA EXTRAÍBLE

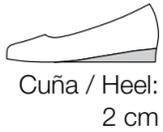


Cuña / Heel:  
2 cm



### 216 PALA LYCRA ELÁSTICA / FORRO PLASTAZOTE

Tallas / Sizes: 33-48  
Ancho / Wide: 16  
Horma / Shape: PLASTO FINA  
Color / Colour: Negro / Black  
CON PLANTILLA EXTRAÍBLE



Cuña / Heel:  
2 cm



### 1235 UNISEX PALA LYCRA ELÁSTICA

Ancho / Wide: 16  
Horma: 277 · Tallas / Sizes: 39 - 46  
Horma: 324 · Tallas / Sizes: 35 - 38  
Color / Colour: Negro/Black  
CON PLANTILLA EXTRAÍBLE



### NOA

Ref: 2045 · Pala Lycra Elástica  
Tallas / Sizes: 35-41  
Ancho / Wide: 14  
Horma / Shape: 2670  
Color / Colour: Negro/Black - Marrón/Brown  
CON PLANTILLA EXTRAÍBLE 

Cuña / Heel:  
3 cm





**397 PALA LYCRA ELÁSTICA**

Tallas / Sizes: 39-45  
 Ancho / Wide: 17  
 Forma / Shape: CRO  
 Color / Colour: Negro / Black  
 CON PLANTILLA EXTRAÍBLE



**398 PALA LYCRA ELÁSTICA**

Tallas / Sizes: 39-45  
 Ancho / Wide: 17  
 Forma / Shape: CRO  
 Color / Colour: Negro / Black  
 CON PLANTILLA EXTRAÍBLE



**334 PALA LYCRA ELÁSTICA/FORRO PLASTAZOTE**

Tallas / Sizes: 39-45  
 Ancho / Wide: 17  
 Forma / Shape: CRO  
 Color / Colour: Negro / Black  
 CON PLANTILLA EXTRAÍBLE



**628**

Tallas / Sizes: 26 - 40  
 Forma / Shape: DAFO  
 Ancho / Wide: 14  
 Color / Colour: Negro / Black  
**BOTA FABRICADA ESPECIALMENTE PARA ORTESIS TIPO DAFO**  
 Apertura total en el empeine mediante velcros y cremallera trasera para facilitar la introducción de la ortesis.



**1021**

Tallas / Sizes: 14 - 40  
 Forma / Shape: NEUTRA  
 Ancho / Wide: 14  
 Color / Colour: Blanco / White  
**DISPONIBLE PARA DERROTADOR TIBIAL**  
**AVAILABLE FOR TIBI SPLINTS**



**358 FORRO PLASTAZOTE**

Tallas / Sizes: 39-47  
 Ancho / Wide: 15  
 Forma / Shape: CZF  
 Color / Colour: Negro / Black  
 CON PLANTILLA EXTRAÍBLE



**7044 PALA LYCRA ELÁSTICA**

Tallas / Sizes: 35-41  
 Ancho / Wide: 15  
 Forma / Shape: 652  
 Color / Colour: Negro / Black  
 CON PLANTILLA EXTRAÍBLE



**7045 PALA LYCRA ELÁSTICA**

Tallas / Sizes: 35-41  
 Ancho / Wide: 15  
 Forma / Shape: 652  
 Color / Colour: Negro / Black  
 CON PLANTILLA EXTRAÍBLE



**1023**

Tallas / Sizes: 14 - 44  
 Forma / Shape: SEPARADORA  
 Ancho / Wide: 14  
 Color / Colour: Blanco / White  
**SÓLO FABRICADOS LOS NÚMEROS PARES.**  
**JUST MANUFACTURED EVEN NUMBERS.**



**1025**

Tallas / Sizes: 35-41  
 Forma / Shape: NEUTRA  
 Ancho / Wide: 14  
 Color / Colour: Cotton





**Dr.  
Comfort®**

El mundo a tus pies

ZAPATOS TERAPÉUTICOS PENSADOS PARA EL CONFORT



**Dr.  
Comfort®**

**TONYA WOMAN**

Color / Colour: Negro / Black - Camel / Camel

Tallas / Sizes: 36-41

Ancho/Wide: **MEDIUM**

**CON PLANTILLA EXTRAÍBLE**



Dr.  
Comfort®



### REFRESH BLUE MUJER

Zapatilla de deporte ultraligera con estabilizador en el arco del pie para mejorar la postura durante el ejercicio. Se entrega con cordones clásicos y elásticos para un ajuste personalizado.

Color/Colour: Blanco y negro con ribete azul  
Tallas/Sizes: 36-42  
Ancho/Wide: **MEDIUM**

CON PLANTILLA EXTRAÍBLE



### REFRESH LIME MUJER

Zapatilla de deporte ultraligera con estabilizador en el arco del pie para mejorar la postura durante el ejercicio. Se entrega con cordones clásicos y elásticos para un ajuste personalizado.

Color/Colour: Azul / Blue  
Tallas/Sizes: 36-42  
Ancho/Wide: **MEDIUM**

CON PLANTILLA EXTRAÍBLE

Dr.  
Comfort®



### KATY GREEN MUJER

Exprésate con la comodidad y los llamativos colores de este nuevo modelo. Incluye un diseño prácticamente sin costuras, una malla transpirable en la parte superior y un piso ultraligero. Se entrega con cordones clásicos y elásticos, así como con dos pares de plantillas extraíbles.

Color/Colour: Azul/Verde - Blue/Green  
Tallas/Sizes: 36-41  
Ancho/Wide: **MEDIUM**

CON PLANTILLA EXTRAÍBLE



### KATY PINK MUJER

Exprésate con la comodidad y los llamativos colores de este nuevo modelo. Incluye un diseño prácticamente sin costuras, una malla transpirable en la parte superior y un piso ultraligero. Se entrega con cordones clásicos y elásticos, así como con dos pares de plantillas extraíbles.

Color/Colour: Rosa / Pink  
Tallas/Sizes: 36-41  
Ancho/Wide: **MEDIUM**

CON PLANTILLA EXTRAÍBLE



### REFRESH PINK MUJER

Zapatilla de deporte ultraligera con estabilizador en el arco del pie para mejorar la postura durante el ejercicio. Se entrega con cordones clásicos y elásticos para un ajuste personalizado.

Color/Colour: Blanco con ribete rosa  
Tallas/Sizes: 36-42  
Ancho/Wide: **MEDIUM**

CON PLANTILLA EXTRAÍBLE



### SPIRIT PLUS MUJER

El clásico. Este zapato combina las ventajas de una zapatilla de entrenamiento con las de un zapato de diario. Extremadamente ligera y cómoda, con cierre tradicional de cordones.

Color/Colour: Blanco  
Tallas/Sizes: 36-42  
Ancho/Wide: **MEDIUM**

CON PLANTILLA EXTRAÍBLE



### KATY PURPLE MUJER

Exprésate con la comodidad y los llamativos colores de este nuevo modelo. Incluye un diseño prácticamente sin costuras, una malla transpirable en la parte superior y un piso ultraligero. Se entrega con cordones clásicos y elásticos, así como con dos pares de plantillas extraíbles.

Color/Colour: Morado / Purple  
Tallas/Sizes: 36-41  
Ancho/Wide: **MEDIUM**

CON PLANTILLA EXTRAÍBLE



### KATY BLUE MUJER

Exprésate con la comodidad y los llamativos colores de este nuevo modelo. Incluye un diseño prácticamente sin costuras, una malla transpirable en la parte superior y un piso ultraligero. Se entrega con cordones clásicos y elásticos, así como con dos pares de plantillas extraíbles.

Color/Colour: Azul / Blue  
Tallas/Sizes: 36-41  
Ancho/Wide: **MEDIUM**

CON PLANTILLA EXTRAÍBLE

Dr.  
Comfort®



### JASON BLUE HOMBRE

Exprésate con la comodidad y los llamativos colores de este nuevo modelo. Incluye un diseño prácticamente sin costuras, una malla transpirable en la parte superior, y un piso ultraligero. Se entrega con cordones clásicos y elásticos, así como con dos pares de plantillas extraíbles.

Color / Colour: Azul / Blue

Tallas / Sizes: 41 - 46

Ancho / Wide: **MEDIUM**

**CON PLANTILLA EXTRAÍBLE**



### JASON RED HOMBRE

Exprésate con la comodidad y los llamativos colores de este nuevo modelo. Incluye un diseño prácticamente sin costuras, una malla transpirable en la parte superior, y un piso ultraligero. Se entrega con cordones clásicos y elásticos, así como con dos pares de plantillas extraíbles.

Color / Colour: Rojo / Red

Tallas / Sizes: 41 - 46

Ancho / Wide: **MEDIUM**

**CON PLANTILLA EXTRAÍBLE**

Dr.  
Comfort®



### PERFORMANCE RED HOMBRE

Zapatilla de cross ultraligera, ideal para el hombre activo que requiere una amortiguación excelente. Se entrega con cordones clásicos y elásticos para un ajuste personalizado.

Color / Colour: Negro / Black

Tallas / Sizes: 39 - 46

Ancho / Wide: **MEDIUM**

**CON PLANTILLA EXTRAÍBLE**



### PERFORMANCE BLACK HOMBRE

Zapatilla de cross ultraligera, ideal para el hombre activo que requiere una amortiguación excelente. Se entrega con cordones clásicos y elásticos para un ajuste personalizado.

Color / Colour: Negro / Black

Tallas / Sizes: 39 - 46

Ancho / Wide: **MEDIUM · WIDE**

**CON PLANTILLA EXTRAÍBLE**



### JASON BLACK HOMBRE

Exprésate con la comodidad y los llamativos colores de este nuevo modelo. Incluye un diseño prácticamente sin costuras, una malla transpirable en la parte superior, y un piso ultraligero. Se entrega con cordones clásicos y elásticos, así como con dos pares de plantillas extraíbles.

Color / Colour: Negro / Black

Tallas / Sizes: 41 - 46

Ancho / Wide: **MEDIUM**

**CON PLANTILLA EXTRAÍBLE**



### CHRIS HOMBRE

Exprésate con la comodidad y los llamativos colores de este nuevo modelo. Incluye un diseño prácticamente sin costuras, una malla transpirable en la parte superior, y un piso ultraligero. Se entrega con cordones clásicos y elásticos, así como con dos pares de plantillas extraíbles.

Color/Colour: Negro/Black

Tallas/Sizes: 41 - 46

Ancho / Wide: **MEDIUM**

**CON PLANTILLA EXTRAÍBLE**



### PERFORMANCE GREY/YELLOW HOMBRE

Zapatilla de cross ultraligera, ideal para el hombre activo que requiere una amortiguación excelente. Se entrega con cordones clásicos y elásticos para un ajuste personalizado.

Color / Colour: Gris / Amarillo - Grey / Yellow

Tallas / Sizes: 39 - 46

Ancho / Wide: **MEDIUM**

**CON PLANTILLA EXTRAÍBLE**



### ENDURANCE HOMBRE

Zapatilla de hombre con estabilizador de arco para un mayor apoyo. El velcro superior le garantiza un gran ajuste al pie.

Color / Colour: Negro / Black

Tallas / Sizes: 39 - 46

Ancho / Wide: **WIDE**

**CON PLANTILLA EXTRAÍBLE**

Dr.  
Comfort®



### ANNIE MUJER

Nuestro zapato más suave. La lona del empeine fabricada en Lycra\* ofrece una excelente flexibilidad y la sujeción de Velcro\* asegura la comodidad para pies sensibles.

Colores / Colours: Negro / Black · Marrón / Brown

Tallas / Sizes: 36 - 42

Ancho/Wide: **MEDIUM · WIDE**

CON PLANTILLA EXTRAÍBLE



### MARLA MUJER

Nuestro zapato más ligero y suave. Fabricado completamente en lycra, ofrece una excelente flexibilidad y la sujeción de Velcro asegura la comodidad para pies sensibles.

Colores / Colours: Negro / Black

Tallas / Sizes: 36 - 41

Ancho/Wide: **MEDIUM**

**LAVABLE**

CON PLANTILLA EXTRAÍBLE



### LUCIE X MUJER

Un calzado el cual se abre completamente, perfecto para el edema y dedos en martillo.

Color / Colour: Negro / Black

Tallas / Sizes: 36 - 42

Ancho/Wide: **MEDIUM**

CON PLANTILLA EXTRAÍBLE

Dr.  
Comfort®



### PROTECTOR HOMBRE

Finalmente una bota con puntera de acero que combina arte y tecnología. De cuero muy duradero, muy resistente a la abrasión y al aceite.

Color/Colour: Negro/Black

Tallas/Sizes: 39-46

Ancho / Wide: **MEDIUM**

### EDWARD X HOMBRE

Un calzado el cual se abre completamente, perfecto para el edema y dedos en martillo.

Color/Colour: Negro/Black

Tallas/Sizes: 39-46

Ancho / Wide: **MEDIUM**

Dr.  
Comfort®



### CAPTAIN HOMBRE

Zapato de diseño clásico, ligero y cómodo, fabricado completamente en cuero granulado.

Color/Colour: Negro/Black - Marrón/Brown

Tallas/Sizes: 39-46

Ancho / Wide: **MEDIUM · WIDE**

CON PLANTILLA EXTRAÍBLE



### LEADER HOMBRE

Un clásico atemporal. Superficies de cuero pulido con un acabado pulido a mano. Un zapato mocasin con el detalle de puntada invisible, suela liviana y confortable para todo el día, hace que este zapato sea un ganador.

Color/Colour: Negro/Black

Tallas/Sizes: 39-46

Ancho / Wide: **WIDE**

CON PLANTILLA EXTRAÍBLE

Dr.  
Comfort®



### DOUGLAS HOMBRE

Un zapato para uso diario que combina Lycra\* transpirable con piel suave. Con cierres de Velcro\*.

Color/Colour: Negro/Black

Tallas/Sizes: 39-46

Ancho / Wide: **MEDIUM · WIDE**

CON PLANTILLA EXTRAÍBLE



### CARTER HOMBRE

Nuestro zapato más ligero y suave. Fabricado completamente en lycra, ofrece una excelente flexibilidad y la sujeción de Velcro asegura la comodidad para pies sensibles.

Colores/Colours: Negro / Black

Tallas/Sizes: 41-46

Ancho / Wide: **MEDIUM**

**LAVABLE**

CON PLANTILLA EXTRAÍBLE



### JOSEPH HOMBRE

Botín de caballero de diseño atractiva, ligero y muy cómodo. El velcro asegura una sujeción muy cómoda como una apertura del mismo excelente.

Color/Colour: Negro/Black

Tallas/Sizes: 39-46

Ancho / Wide: **MEDIUM**



### JUSTIN HOMBRE

Zapatilla de piel resistente para mayores exigencias. Interior suave y amortiguación óptima, ideal para entrenamiento y uso diario.

Cierre tradicional de cordones y Velcro\* superior.

Color/Colour: Negro · Nobuck

Tallas/Sizes: 39-49

Ancho / Wide: **MEDIUM · WIDE**



### RANGER BLACK HOMBRE

Una bota lo suficientemente robusta para todas sus aventuras al aire libre e interior. Disponible con nuestra cordonera elástica, este caminante va a satisfacer su deseo de acción.

Color/Colour: Negro/Black

Tallas/Sizes: 39-46

Ancho / Wide: **MEDIUM**

CON PLANTILLA EXTRAÍBLE



### CHAMPION X HOMBRE

Un zapato con una capacidad enorme. Con estabilizador de arco para un mayor apoyo. Disponible con un doble cierre de velcro. Por fin un calzado con el doble de profundidad para aumentar la actividad. La solución perfecta para el edema y ayuda para la cabida de dedos martillos severos.

Color/Colour: Negro/Black

Tallas/Sizes: 39-46

Ancho / Wide: **MEDIUM**



**Dr. Comfort**

**COZY PINK WOMAN**

Una zapatilla de talón abierto para las mujeres. Esta zapatilla ligera viene con un inserto de gel de Dr. Comfort . Ideal para caminar alrededor de la casa o relajarse con un buen libro.

Color / Colour: Rosa / Pink  
Tallas / Sizes: 36-41  
Ancho/Wide: **MEDIUM**

**CON PLANTILLA EXTRAÍBLE**

**Dr. Comfort**



**CUDDLE CAMEL MUJER**

Una zapatilla de talón cerrado para las mujeres. Esta zapatilla ligera viene con un inserto de gel de Dr. Comfort . Ideal para caminar alrededor de la casa o relajarse con un buen libro.

Color / Colour: Camel  
Tallas / Sizes: 36-41  
Ancho / Wide: **MEDIUM**

**CON PLANTILLA EXTRAÍBLE**



**EASY CAMEL HOMBRE**

Una zapatilla de talón abierto para los hombres. Esta zapatilla ligera viene con un inserto de gel de Dr. Comfort . Ideal para caminar alrededor de la casa o relajarse con un buen libro.

Color / Colour: Camel  
Tallas / Sizes: 40 - 46  
Ancho / Wide: **MEDIUM**

**CON PLANTILLA EXTRAÍBLE**



**RELAX CHOCOLATE HOMBRE**

Una zapatilla de talón cerrado para los hombres. Esta zapatilla ligera viene con un inserto de gel de Dr. Comfort . Ideal para caminar alrededor de la casa o relajarse con un buen libro.

Color / Colour: Chocolate  
Tallas / Sizes: 40 - 47  
Ancho / Wide: **MEDIUM**

**CON PLANTILLA EXTRAÍBLE**

Pie + Plantilla + Zapato = la combinación perfecta

Dr.  
Comfort®



## Plantilla de gel extraíble

Diseñadas para la máxima comodidad  
Nuestros zapatos se suministran con un par de plantillas de gel que proporcionan soporte y equilibrio biomecánico.



Soporte adicional del arco más talón acolchado, ideales para pacientes con fascitis plantar.

## Diabetes ¿cómo puede afectar?

Los problemas en los pies son un importante riesgo para personas con diabetes.

Existen varios factores clave asociados que pueden predisponer a un pie diabético a padecer úlceras y en última instancia a sufrir una amputación:

- Neuropatía periférica
- Enfermedad vascular
- Infección
- Deformidad del pie

¿Qué podemos hacer como Dr. Comfort para ayudar a prevenir o reducir estos problemas?

- Promover unas rutinas sencillas del cuidado de los pies
- Fomentar revisiones periódicas
- Proporcionar un calzado adecuado para proteger sus pies:
  - Asegúrese de que el zapato se ajusta cómodamente, que hay suficiente espacio para los dedos.
  - Evite zapatos de moda, que pueden presionar demasiado los dedos del pie.
  - Use zapatos fabricados en materiales transpirables (piel de alta calidad/Lycra).
  - Sujeción y acolchamiento adecuados para minimizar la fricción y mejorar el ajuste.
- Ayudar a informar a las personas con diabetes y profesionales médicos sobre las soluciones disponibles para el tratamiento y prevención.

DJO Global tiene un sólido compromiso en mejorar tanto para profesionales sanitarios como para pacientes proporcionando sólo productos y tecnología de primera clase. Nuestro último objetivo es asegurar que las directrices y protocolos fomenten el cuidado de los pies con la mayor calidad posible.



clement  
**SALUS**



**CÓMODAS**

## CÓMODAS



### HERA

TALLAS / SIZES: 35-41  
Pies reumáticos / Rheumatoid feet / Pieds rhumatoïdes.  
Extra ancho / Extra wide feet / Pieds très larges.  
HALLUX VALGUS juanetes  
Hallux Valgus, Bunions / Hallux Valgus, oignons.  
Dedos en garra o martillo  
Claw or Hammer toes / Griffes d'orteils, orteils en marteau.  
Forro hipoalergénico  
Hypoallergenic lining / Doublure textile hypoallergénique.  
Colores/Colours: Gris / Grey



### WINTER

TALLAS / SIZES: 35-41  
Pies reumáticos / Rheumatoid feet / Pieds rhumatoïdes.  
Extra ancho / Extra wide feet / Pieds très larges.  
HALLUX VALGUS juanetes  
Hallux Valgus, Bunions / Hallux Valgus, oignons.  
Dedos en garra o martillo  
Claw or Hammer toes / Griffes d'orteils, orteils en marteau.  
Forro hipoalergénico  
Hypoallergenic lining / Doublure textile hypoallergénique.  
Colores/Colours: Negro / Black



### 1227

TALLAS / SIZES: 36-48  
Pies reumáticos / Rheumatoid feet / Pieds rhumatoïdes.  
Extra ancho / Extra wide feet / Pieds très larges.  
HALLUX VALGUS juanetes  
Hallux Valgus, Bunions / Hallux Valgus, oignons.  
Dedos en garra o martillo  
Claw or Hammer toes / Griffes d'orteils, orteils en marteau.  
Forro hipoalergénico  
Hypoallergenic lining / Doublure textile hypoallergénique.  
Colores/Colours: Gris / Grey



### 1227

TALLAS / SIZES: 36-48  
Pies reumáticos / Rheumatoid feet / Pieds rhumatoïdes.  
Extra ancho / Extra wide feet / Pieds très larges.  
HALLUX VALGUS juanetes  
Hallux Valgus, Bunions / Hallux Valgus, oignons.  
Dedos en garra o martillo  
Claw or Hammer toes / Griffes d'orteils, orteils en marteau.  
Forro hipoalergénico  
Hypoallergenic lining / Doublure textile hypoallergénique.  
Colores/Colours: Negro / Black



### JAZMÍN

REF: CMD010  
TALLAS / SIZES: 35-41  
Pies reumáticos / Rheumatoid feet / Pieds rhumatoïdes.  
Extra ancho / Extra wide feet / Pieds très larges.  
HALLUX VALGUS juanetes  
Hallux Valgus, Bunions / Hallux Valgus, oignons.  
Dedos en garra o martillo  
Claw or Hammer toes / Griffes d'orteils, orteils en marteau.  
Forro hipoalergénico  
Hypoallergenic lining / Doublure textile hypoallergénique.  
Colores/Colours: Negro / Black



### JUNO

REF: CMD011  
TALLAS / SIZES: 35-41  
Pies reumáticos / Rheumatoid feet / Pieds rhumatoïdes.  
Extra ancho / Extra wide feet / Pieds très larges.  
HALLUX VALGUS juanetes  
Hallux Valgus, Bunions / Hallux Valgus, oignons.  
Dedos en garra o martillo  
Claw or Hammer toes / Griffes d'orteils, orteils en marteau.  
Forro hipoalergénico  
Hypoallergenic lining / Doublure textile hypoallergénique.  
Colores/Colours: Negro / Black



### CLARA

REF: CMD008  
TALLAS / SIZES: 35-41  
Pies reumáticos / Rheumatoid feet / Pieds rhumatoïdes.  
Extra ancho / Extra wide feet / Pieds très larges.  
HALLUX VALGUS juanetes  
Hallux Valgus, Bunions / Hallux Valgus, oignons.  
Dedos en garra o martillo  
Claw or Hammer toes / Griffes d'orteils, orteils en marteau.  
Forro hipoalergénico  
Hypoallergenic lining / Doublure textile hypoallergénique.  
Colores/Colours: Negro / Black



### ADELA

REF: CMD009  
TALLAS / SIZES: 35-41  
Pies reumáticos / Rheumatoid feet / Pieds rhumatoïdes.  
Extra ancho / Extra wide feet / Pieds très larges.  
HALLUX VALGUS juanetes  
Hallux Valgus, Bunions / Hallux Valgus, oignons.  
Dedos en garra o martillo  
Claw or Hammer toes / Griffes d'orteils, orteils en marteau.  
Forro hipoalergénico  
Hypoallergenic lining / Doublure textile hypoallergénique.  
Colores/Colours: Negro / Black



## CÓMODAS



### IRIS

REF: CMD007  
TALLAS / SIZES: 35-41  
Pies reumáticos / Rheumatoid feet / Pieds rhumatoïdes.  
Extra ancho / Extra wide feet / Pieds très larges.  
HALLUX VALGUS juanetes  
Hallux Valgus, Bunions / Hallux Valgus, oignons.  
Dedos en garra o martillo  
Claw or Hammer toes/ Griffes d'orteils, orteils en marteau.  
Forro hipoalergénico  
Hypoallergenic lining / Doublure textile hypoallergénique.  
Colores/Colours: Marino / Navy / Bleu · Beige / Beige



### SOFY

REF: CMD006  
TALLAS / SIZES: 35-41  
Pies reumáticos / Rheumatoid feet / Pieds rhumatoïdes.  
Extra ancho / Extra wide feet / Pieds très larges.  
HALLUX VALGUS juanetes  
Hallux Valgus, Bunions / Hallux Valgus, oignons.  
Dedos en garra o martillo  
Claw or Hammer toes/ Griffes d'orteils, orteils en marteau.  
Forro hipoalergénico  
Hypoallergenic lining / Doublure textile hypoallergénique.  
Colores/Colours: Negro / Black / Noir · Marino / Navy / Bleu



### WALLABY

REF: CMD001  
TALLAS / SIZES: 35-41  
Pies reumáticos / Rheumatoid feet / Pieds rhumatoïdes.  
Extra ancho / Extra wide feet / Pieds très larges.  
HALLUX VALGUS juanetes  
Hallux Valgus, Bunions / Hallux Valgus, oignons.  
Dedos en garra o martillo  
Claw or Hammer toes/ Griffes d'orteils, orteils en marteau.  
Forro hipoalergénico  
Hypoallergenic lining / Doublure textile hypoallergénique.  
Colores/Colours: Marino / Navy / Bleu · Negro / Black



### DIANA

REF: CMD004 AZ  
TALLAS / SIZES: 35-41  
Pies reumáticos / Rheumatoid feet / Pieds rhumatoïdes.  
Extra ancho / Extra wide feet / Pieds très larges.  
HALLUX VALGUS juanetes  
Hallux Valgus, Bunions / Hallux Valgus, oignons.  
Dedos en garra o martillo  
Claw or Hammer toes/ Griffes d'orteils, orteils en marteau.  
Forro hipoalergénico  
Hypoallergenic lining / Doublure textile hypoallergénique.  
Colores/Colours: Marino / Navy / Bleu



### ALICE

REF: CMD002  
TALLAS / SIZES: 35-41  
Pies reumáticos / Rheumatoid feet / Pieds rhumatoïdes.  
Extra ancho / Extra wide feet / Pieds très larges.  
HALLUX VALGUS juanetes  
Hallux Valgus, Bunions / Hallux Valgus, oignons.  
Dedos en garra o martillo  
Claw or Hammer toes/ Griffes d'orteils, orteils en marteau.  
Forro hipoalergénico  
Hypoallergenic lining / Doublure textile hypoallergénique.  
Colores/Colours: Marino / Navy / Bleu · Negro / Black / Noir



### MARY

REF: CMD003  
TALLAS / SIZES: 35-41  
Pies reumáticos / Rheumatoid feet / Pieds rhumatoïdes.  
Extra ancho / Extra wide feet / Pieds très larges.  
HALLUX VALGUS juanetes  
Hallux Valgus, Bunions / Hallux Valgus, oignons.  
Dedos en garra o martillo  
Claw or Hammer toes/ Griffes d'orteils, orteils en marteau.  
Forro hipoalergénico  
Hypoallergenic lining / Doublure textile hypoallergénique.  
Colores/Colours: Negro / Black / Noir · Marino / Navy / Bleu



### DIANA

REF: CMD004 BE  
TALLAS / SIZES: 35-41  
Pies reumáticos / Rheumatoid feet / Pieds rhumatoïdes.  
Extra ancho / Extra wide feet / Pieds très larges.  
HALLUX VALGUS juanetes  
Hallux Valgus, Bunions / Hallux Valgus, oignons.  
Dedos en garra o martillo  
Claw or Hammer toes/ Griffes d'orteils, orteils en marteau.  
Forro hipoalergénico  
Hypoallergenic lining / Doublure textile hypoallergénique.  
Colores/Colours: Beige / Beige



### DIANA

REF: CMD004 NE  
TALLAS / SIZES: 35-41  
Pies reumáticos / Rheumatoid feet / Pieds rhumatoïdes.  
Extra ancho / Extra wide feet / Pieds très larges.  
HALLUX VALGUS juanetes  
Hallux Valgus, Bunions / Hallux Valgus, oignons.  
Dedos en garra o martillo  
Claw or Hammer toes/ Griffes d'orteils, orteils en marteau.  
Forro hipoalergénico  
Hypoallergenic lining / Doublure textile hypoallergénique.  
Colores/Colours: Negro / Black

CÓMODAS



**1126**

Tallas / Sizes: 35-41  
Ancho / Wide: 16  
Horma / Shape: D10975  
Color / Colour: Café / Coffee



**1124**

Tallas / Sizes: 35-41  
Ancho / Wide: 16  
Horma / Shape: D10975  
Color / Colour: Negro / Black



**1031**

Tallas / Sizes: 35-41  
Ancho / Wide: 16  
Color / Colour: Negro / Black



**1909 PALA LYCRA ELÁSTICA**

Tallas / Sizes: 35-41\*  
Ancho / Wide: 14  
Horma / Shape: D10975  
Color / Colour: Negro / Black

CON PLANTILLA EXTRAÍBLE

\* Tallas 33-43 se fabricarán por encargo



**1847 PALA LYCRA ELÁSTICA**

Tallas / Sizes: 35-41  
Ancho / Wide: 14  
Horma / Shape: D10975  
Color / Colour: Negro / Black

**A'RCOPEDICO®**  
*Healthy footwear*

**Lytech®**

LYTECH es un producto ecológico, reciclable y amigo de la naturaleza. Su membrana de alta tecnología se produce con materiales biodegradables cuyos componentes se degradan espontáneamente a través de la acción bacteriana. Los productos Lytech son sometidos a un gran número de pruebas de laboratorio, las cuales exigen un nivel considerable de resistencia a la ruptura, al despegado, no inibidor de la transpiración y con total ausencia de sustancias nocivas para la piel y el medio ambiente.

**biocalce**

BIOCALCÉ es un Certificado emitido por el Centro Tecnológico del Calzado en Portugal, que garantiza el confort, la calidad, resistencia y durabilidad, en calzado fabricado exclusivamente con materiales exentos de sustancias nocivas al usuario y al medio ambiente.

**ARCOPEDICO®**  
Healthy footwear



**4341**

Tallas / Sizes: 35-42  
Ancho / Wide: 14  
Horma / Shape: ARC  
Colores / Colours: Azul / Blue



**4341**

Tallas / Sizes: 35-42  
Ancho / Wide: 14  
Horma / Shape: ARC  
Colores / Colours: Plata / Silver



**4043 L45 A22**

Tallas / Sizes: 35-42  
Ancho / Wide: 14  
Horma / Shape: ARC  
Colores / Colours: Marrón / Brown

NEW



**4271**

Tallas / Sizes: 35-42  
Ancho / Wide: 14  
Horma / Shape: ARC  
Colores / Colours: Bronce / Bronze



**4271**

Tallas / Sizes: 35-42  
Ancho / Wide: 14  
Horma / Shape: ARC  
Colores / Colours: Negro/Black · Cereza / cherry

**4043 L45 A15**  
Burdeos / Burdeos

NEW



**ARCOPEDICO®**  
Healthy footwear



**4421 L33 A08**

Tallas / Sizes: 35-42  
Ancho / Wide: 14  
Horma / Shape: ARC  
Colores / Colours: 01 Negro / Black



**4174 LORENS**

Tallas / Sizes: 35-41  
Ancho / Wide: 14  
Horma / Shape: ARC  
Colores / Colours: Negro/Black  
CON PLANTILLA EXTRAÍBLE



**4101**

Tallas / Sizes: 35-42  
Ancho / Wide: 14  
Horma / Shape: ARC  
Colores / Colours: 26 Cereza/Cherry - 01 Negro/Black



**4421**

Tallas / Sizes: 35-42  
Ancho / Wide: 14  
Horma / Shape: ARC  
Colores / Colours: 01 Negro / Black



**4141**

Tallas / Sizes: 35-42  
Ancho / Wide: 14  
Horma / Shape: ARC  
Colores / Colours: 01 Negro / Black



**4171**

Tallas / Sizes: 35-42  
Ancho / Wide: 14  
Horma / Shape: ARC  
Colores / Colours: 01 Negro / Black



**4101**

Tallas / Sizes: 35-42  
Ancho / Wide: 14  
Horma / Shape: ARC  
Colores / Colours: Café/Coffe



**4073 L52 A18**

Tallas / Sizes: 35-41  
Colores / Colours: 01 Negro / Black



Tallas / Sizes: 35-41  
Colores / Colours: 01 Negro Brillo / Shiny Black

**4671 LEINA A10**



**Propét**

Creados para la comodidad,  
diseñados para la vida.

**WAT022M**

Tallas / Sizes: 35-43

Ancho / Wide: 14

Color / Colour: Grey - Purple

CON PLANTILLA EXTRAÍBLE

NEW





### W5102

Tallas / Sizes: 35-43

Ancho / Wide: 14

Color / Colour: Negro / Black - Rojo / Red  
CON PLANTILLA EXTRAÍBLE



NEW

### WAS002M

Tallas / Sizes: 35-43

Ancho / Wide: 14

Color / Colour: Black - Grey  
CON PLANTILLA EXTRAÍBLE



**WAS002M**

Tallas / Sizes: 35-43  
 Ancho / Wide: 14  
 Color / Colour: Black  
 CON PLANTILLA EXTRAÍBLE



**WAT012M**

Tallas / Sizes: 35-43  
 Ancho / Wide: 14  
 Color / Colour: Orange  
 CON PLANTILLA EXTRAÍBLE



**WAA012**

Color / Colour: Blue



**WAT012M**

Color / Colour: Rainbow



**WAA012**

Color / Colour: Black



**W5100**

Tallas / Sizes: 35-43  
 Ancho / Wide: 14  
 Colores / Colours: Grey-Green  
 CON PLANTILLA EXTRAÍBLE



**W3841**

Tallas / Sizes: 35-43  
 Ancho / Wide: 14  
 Color / Colour: Indigo  
 CON PLANTILLA EXTRAÍBLE



**W5501**

Tallas / Sizes: 35-43  
 Ancho / Wide: 14  
 Color / Colour: White  
 CON PLANTILLA EXTRAÍBLE



**W7115 MARY JANE X2E**

Tallas / Sizes: 35-43  
 Ancho / Wide: 14  
 Color / Colour: White  
 CON PLANTILLA EXTRAÍBLE



**W3247**

Tallas / Sizes: 35-43  
 Ancho / Wide: 14  
 Color / Colour: Black  
 CON PLANTILLA EXTRAÍBLE



**W3247**

Tallas / Sizes: 35-43  
 Ancho / Wide: 14  
 Color / Colour: Lime  
 CON PLANTILLA EXTRAÍBLE



**W3247**

Tallas / Sizes: 35-43  
 Ancho / Wide: 14  
 Color / Colour: Celeste  
 CON PLANTILLA EXTRAÍBLE



**W3247**

Tallas / Sizes: 35-43  
 Ancho / Wide: 14  
 Color / Colour: Fucsia  
 CON PLANTILLA EXTRAÍBLE



**W3247**

Tallas / Sizes: 35-43  
 Ancho / Wide: 14  
 Color / Colour: Grey  
 CON PLANTILLA EXTRAÍBLE





**W3239 TRAVEL WALKER**

Tallas / Sizes: 35-43  
 Ancho / Wide: 14  
 Color / Colour: Taupe  
 CON PLANTILLA EXTRAÍBLE



**W3239 TRAVEL WALKER**

Tallas / Sizes: 35-43  
 Ancho / Wide: 14  
 Color / Colour: Red  
 CON PLANTILLA EXTRAÍBLE



**W3840**

Tallas / Sizes: 35-43  
 Ancho / Wide: 15  
 Color / Colour: Black  
 CON PLANTILLA EXTRAÍBLE



**W3845**

Tallas / Sizes: 35-43  
 Ancho / Wide: 14  
 Color / Colour: White  
 CON PLANTILLA EXTRAÍBLE



**W3845**

Tallas / Sizes: 35-43  
 Ancho / Wide: 14  
 Color / Colour: Black  
 CON PLANTILLA EXTRAÍBLE



**W3239 TRAVEL WALKER**

Tallas / Sizes: 35-43  
 Ancho / Wide: 14  
 Color / Colour: Silver  
 CON PLANTILLA EXTRAÍBLE



**W3239 TRAVEL WALKER**

Tallas / Sizes: 35-43  
 Ancho / Wide: 14  
 Color / Colour: Berry Grey  
 CON PLANTILLA EXTRAÍBLE



**W3239 TRAVEL WALKER**

Tallas / Sizes: 35-43  
 Ancho / Wide: 14  
 Color / Colour: White  
 CON PLANTILLA EXTRAÍBLE



**W3840**

Tallas / Sizes: 35-43  
 Ancho / Wide: 15  
 Color / Colour: White  
 CON PLANTILLA EXTRAÍBLE



**W3902**

Tallas / Sizes: 35-43  
 Ancho / Wide: 15  
 Color / Colour: White  
 CON PLANTILLA EXTRAÍBLE



**W3902**

Tallas / Sizes: 35-43  
 Ancho / Wide: 15  
 Color / Colour: Black  
 CON PLANTILLA EXTRAÍBLE



**W3239 TRAVEL WALKER**

Tallas / Sizes: 35-43  
 Ancho / Wide: 14  
 Color / Colour: Navy  
 CON PLANTILLA EXTRAÍBLE



**W3239 TRAVEL WALKER**

Tallas / Sizes: 35-43  
 Ancho / Wide: 14  
 Color / Colour: Celeste  
 CON PLANTILLA EXTRAÍBLE



**W3239 TRAVEL WALKER**

Tallas / Sizes: 35-43  
 Ancho / Wide: 15  
 Color / Colour: Black  
 CON PLANTILLA EXTRAÍBLE



**W5501**

Tallas / Sizes: 35-43  
 Ancho / Wide: 14  
 Color / Colour: White  
 CON PLANTILLA EXTRAÍBLE



**W2034**

Tallas / Sizes: 35-43  
 Ancho / Wide: 14  
 Color / Colour: Black  
 CON PLANTILLA EXTRAÍBLE



**W2034**

Tallas / Sizes: 35-43  
 Ancho / Wide: 15  
 Color / Colour: White  
 CON PLANTILLA EXTRAÍBLE







**W0089**

Tallas / Sizes: 36-42  
Ancho / Wide: 14  
Color / Colour: Black  
CON PLANTILLA EXTRAÍBLE



**WPED6**

Tallas / Sizes: 36-42  
Ancho / Wide: 14  
Color / Colour: Black  
CON PLANTILLA EXTRAÍBLE



**WPRX40**

Tallas / Sizes: 35-43  
Ancho / Wide: 14  
Colores / Colours: Grey  
CON PLANTILLA EXTRAÍBLE



**MF023**

Tallas / Sizes: 39-49  
Ancho / Wide: 15  
Color / Colour: Black  
CON PLANTILLA EXTRAÍBLE



**MF022**

Tallas / Sizes: 39-49  
Ancho / Wide: 15  
Color / Colour: Black  
CON PLANTILLA EXTRAÍBLE



**M4101**

Tallas / Sizes: 39-50  
Ancho / Wide: MD  
Color / Colour: Black  
CON PLANTILLA EXTRAÍBLE



**W3254**

Tallas / Sizes: 35-43  
Ancho / Wide: 14  
Colores / Colours: Taupe  
CON PLANTILLA EXTRAÍBLE



**W3254**

Tallas / Sizes: 35-43  
Ancho / Wide: 14  
Color / Colour: Black  
CON PLANTILLA EXTRAÍBLE



**W3254**

Tallas / Sizes: 35-43  
Ancho / Wide: 14  
Color / Colour: Silver  
CON PLANTILLA EXTRAÍBLE



**MF001**

Tallas / Sizes: 39-50  
Ancho / Wide: X3E  
Color / Colour: Black  
CON PLANTILLA EXTRAÍBLE



**M4070**

Tallas / Sizes: 39-51  
Ancho / Wide: X3E  
Color / Colour: Black  
CON PLANTILLA EXTRAÍBLE



**M3910**

Tallas / Sizes: 39-49  
Ancho / Wide: X3E  
Color / Colour: Black  
CON PLANTILLA EXTRAÍBLE



**W03007**

Tallas / Sizes: 35-43  
Ancho / Wide: 14  
Color / Colour: Grey  
CON PLANTILLA EXTRAÍBLE



**W03007**

Tallas / Sizes: 35-43  
Ancho / Wide: 14  
Color / Colour: Gun smoke  
CON PLANTILLA EXTRAÍBLE



**W3840**

Tallas / Sizes: 35-43  
Ancho / Wide: 15  
Colores / Colours: Blue  
CON PLANTILLA EXTRAÍBLE



**WPRX23**

Tallas / Sizes: 36-43  
Ancho / Wide: 14  
Color / Colour: Brown  
CON PLANTILLA EXTRAÍBLE



**MF008**

Tallas / Sizes: 39-50  
Ancho / Wide: X3E  
Color / Colour: Black  
CON PLANTILLA EXTRAÍBLE



**M4404**

Tallas / Sizes: 39-50  
Ancho / Wide: MD  
Color / Colour: Black  
CON PLANTILLA EXTRAÍBLE





NEW

**W0905**

Tallas / Sizes: 36-42  
Ancho / Wide: 14  
Colores / Colours: Black  
CON PLANTILLA EXTRAÍBLE



**MCX004C**

Tallas / Sizes: 39-49  
Ancho / Wide: 14  
Color / Colour: Black-Grey  
CON PLANTILLA EXTRAÍBLE



NEW

**MF016**

Tallas / Sizes: 39-49  
Ancho / Wide: 14  
Color / Colour: Black-Grey  
CON PLANTILLA EXTRAÍBLE



**M3715**

Tallas / Sizes: 39-49  
Ancho / Wide: 15  
Color / Colour: Black  
CON PLANTILLA EXTRAÍBLE



**M3704**

Tallas / Sizes: 39-51  
Ancho / Wide: 15  
Color / Colour: Black  
CON PLANTILLA EXTRAÍBLE



**M5501 WHITE**

Tallas / Sizes: 39-49  
Ancho / Wide: 14  
Color / Colour: White  
CON PLANTILLA EXTRAÍBLE



**M3232**

Tallas / Sizes: 39-49  
Ancho / Wide: 3XE  
Colores / Colours: Black  
CON PLANTILLA EXTRAÍBLE



**M3232**

Tallas / Sizes: 39-49  
Ancho / Wide: 14  
Color / Colour: Slite  
CON PLANTILLA EXTRAÍBLE



**M3210**

Tallas / Sizes: 39-49  
Ancho / Wide: 14  
Color / Colour: Navy  
CON PLANTILLA EXTRAÍBLE



**M2034**

Tallas / Sizes: 39-49  
Ancho / Wide: 3XE  
Colores / Colours: Black  
CON PLANTILLA EXTRAÍBLE



**M2034**

Tallas / Sizes: 39-49  
Ancho / Wide: 3XE  
Color / Colour: White  
CON PLANTILLA EXTRAÍBLE



**M1267**

Tallas / Sizes: 39-49  
Ancho / Wide: 14  
Color / Colour: Black  
CON PLANTILLA EXTRAÍBLE



**M323901 TRAVEL WALKER**

Tallas / Sizes: 39-49  
Ancho / Wide: 14  
Color / Colour: Black  
CON PLANTILLA EXTRAÍBLE



**MAT003M NAVY**

Tallas / Sizes: 39-49  
Ancho / Wide: 14  
Color / Colour: Navy  
CON PLANTILLA EXTRAÍBLE



NEW

**MAS002M**

Tallas / Sizes: 39-49  
Ancho / Wide: 14  
Colores / Colours: Grey  
CON PLANTILLA EXTRAÍBLE



**M3200**

Tallas / Sizes: 39-49  
Ancho / Wide: 15  
Color / Colour: Blue  
CON PLANTILLA EXTRAÍBLE



**M3200**

Tallas / Sizes: 39-49  
Ancho / Wide: 15  
Color / Colour: Grey  
CON PLANTILLA EXTRAÍBLE



**M3705**

Tallas / Sizes: 39-51  
Ancho / Wide: 15  
Color / Colour: Negro / Black  
CON PLANTILLA EXTRAÍBLE





NEW

**W4413**

Tallas / Sizes: 36-42  
Ancho / Wide: 14  
Color / Colour: Navy  
CON PLANTILLA EXTRAÍBLE



NEW

**W4416**

Tallas / Sizes: 36-43  
Ancho / Wide: 14  
Color / Colour: Black  
CON PLANTILLA EXTRAÍBLE



**M3594**

Tallas / Sizes: 39-50  
Ancho / Wide: X3E  
Color / Colour: Marrón/Brown  
CON PLANTILLA EXTRAÍBLE



**M3596**

Tallas / Sizes: 39-50  
Ancho / Wide: 3XE  
Color / Colour: Brown  
CON PLANTILLA EXTRAÍBLE



**WC200**

Tallas / Sizes: 35-42  
Ancho / Wide: 15  
Color / Colour: Negro/Black  
CON PLANTILLA EXTRAÍBLE



**WC204**

Tallas / Sizes: 35-43  
Ancho / Wide: 15  
Color / Colour: Negro/Black  
CON PLANTILLA EXTRAÍBLE



**SALAMANDER**





SALAMANDER



**31-5890101**

Tallas / Sizes: 40-48  
Color / Colour: Black



**31-5890104**

Tallas / Sizes: 40-48  
Color / Colour: Brown



SALAMANDER



**32-1540235**

Tallas / Sizes: 36-42  
Color / Colour: Gigrio Scuro



**32-5920114**

Tallas / Sizes: 39-46  
Color / Colour: Tdm



**31-6900101**

Tallas / Sizes: 40-47  
Color / Colour: Black



**31-6900104**

Tallas / Sizes: 40-47  
Color / Colour: Noce



**31-5920211**

Tallas / Sizes: 39-46  
Color / Colour: Black



**31-5920214**

Tallas / Sizes: 39-46  
Color / Colour: Tdm





# ZUECOZEROplus



**480**  
Calaveras  
piratas



**481**  
Calaveras  
mexicanas

Tallas disponibles / Available sizes **35 - 46**



**470**  
Blanco  
White



**471**  
Negro  
Black



**472**  
Azul Marino  
Navy Blue



**474**  
Granate  
Garnet



**475**  
Lila  
Violet



**476**  
Verde  
Green



**477**  
Mario



**478**  
Comic



**479**  
Spring

## ZUECOZEROplus

**478**

Tallas / Sizes: 35-46

Dibujo / Pattern: COMIC



### EQUIPO DE PROTECCIÓN INDIVIDUAL EPI, CLASE 1

#### ANTIESTÁTICO

Diseño con una horma mucho más estilizada y que se adapta perfectamente a tu pie. Formulación con nuevos materiales para hacer el newlight mucho más versátil y cómodo.

Planta basada en la reflexología\*, mejora tu salud masajeando la planta de tus pies.

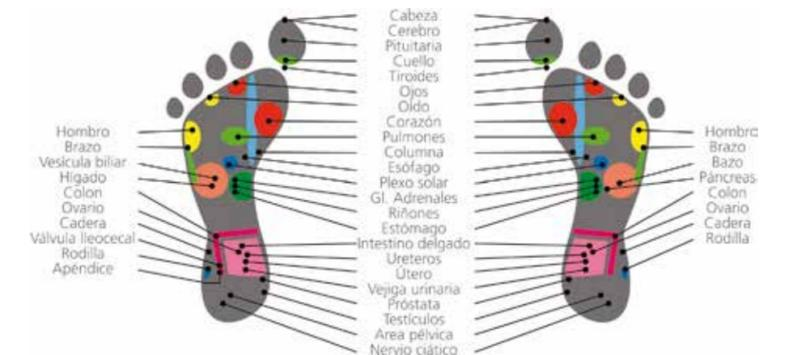
Planta antideslizante, mejorando así el agarre tanto en seco como mojado.

Tira trasera que mejora el ajuste total del pie.

Ideales para aquellas personas que permanezcan durante mucho tiempo de pie.

Muy versátiles, gran amplitud de campos de uso.

Fáciles de limpiar... ¡simplemente con agua!



\*REFLEXOLOGÍA: Masajes podales en los que se aplica presión en los puntos reflejos de los pies y/o manos para mejorar la circulación y así aliviar el estrés y promover la relajación.



**454**

Dibujo / Pattern: SPRING



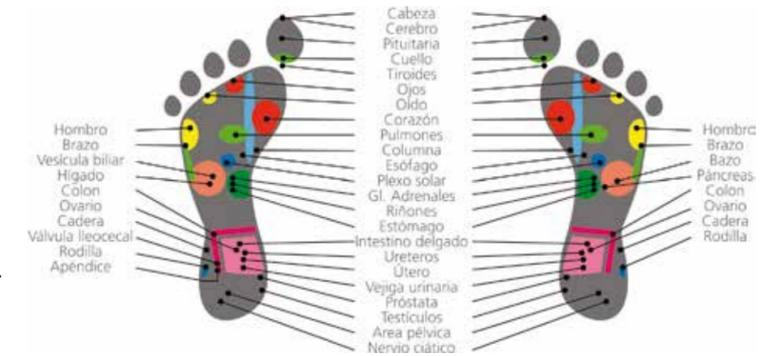
Tallas disponibles / Available sizes  
35/36 · 37 · 38 · 39 · 40 · 41 · 42 · 43/44



- 441**  
Rojo  
Red
- 442**  
Verde  
Green
- 443**  
Celeste  
Light Blue
- 444**  
Granate  
Garnet
- 445**  
Marino  
Navy Blue
- 446**  
Blanco  
White
- 447**  
Lila  
Violet
- 448**  
Negro  
Black
- 452**  
Mario
- 453**  
Comic
- 454**  
Spring



Diseño con una horma mucho más estilizada y que se adapta perfectamente a tu pie.  
Formulación con nuevos materiales para hacer el newlight mucho más versátil y cómodo.  
Planta basada en la reflexología\*, mejora tu salud masajeando la planta de tus pies.  
Planta antideslizante, mejorando así el agarre tanto en seco como mojado.  
Tira trasera que mejora el ajuste total del pie.  
Ideales para aquellas personas que permanezcan durante mucho tiempo de pie.  
Muy versátiles, gran amplitud de campos de uso.  
Fáciles de limpiar... ¡simplemente con agua!



\*REFLEXOLOGÍA: Masajes podales en los que se aplica presión en los puntos reflejos de los pies y/o manos para mejorar la circulación y así aliviar el estrés y promover la relajación.

# COLORS



Tallas disponibles / Available sizes  
**34/35 · 36/37 · 38/39 · 40/41 · 42/43 · 44/45 · 46/47**



**231**  
Verde  
Green



**234**  
Celeste  
Light Blue



**235**  
Bordeos  
Bordeaux



**237**  
Azul  
blue



**238**  
Blanco  
white



**239**  
Rosa  
Pink



**240**  
Lila  
Violet



**241**  
Negro  
Black

Los atractivos zuecos de esta línea son esterilizables en autoclave y pueden lavarse en lavadora a más de 90° C. Su comodidad se completa con una larga lista de prestaciones: elásticos, ligeros, indeformables, antiestáticos, antideslizantes y resistentes a la abrasión.

**TIRAS DISPONIBLES EN TODOS LOS COLORES**

The attractive clogs in this range can be sterilised by autoclave and can be machine-washed at more than 90° C. Their comfort is augmented by a long list of features: elastic, light weight, they keep their shape, antistatic, non-slip and abrasion resistant.

**STRIPS AVAILABLE IN ALL COLOURS**



Peter Leguwood

ZUECOS  
 \*CLOGS\*



**480** Blanco / White  
**481** Lila / Violet  
**482** Rosa / Pink  
**483** Rojo / Red  
**484** Azul / Blue  
**485** Azul Marino / Navy Blue  
**486** Marrón / Brown  
**487** Negro / Black



Corrige la postura de tu cuerpo.  
 Corrects posture of your body.

Reduce la fatiga muscular de las piernas.  
 Reduce muscle fatigue in your legs.



Tallas disponibles / Available sizes  
**35 - 41**

**Peter Legwood**



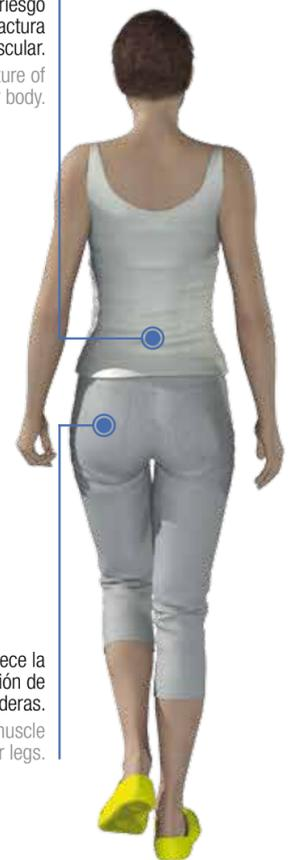
**281** Pistacho / Pistachio Green  
**280** Blanco / White  
**283** Lila / Lilac  
**\*284** Fucsia / Fuschia  
**285** Rojo / Red  
**286** Naranja / Orange  
**287** Azul / Blue  
**288** Azul Marino / Navy Blue  
**289** Negro / Black  
**291** Pistacho / Pistachio Green  
**290** Blanco / White  
**293** Lila / Lilac  
**294** Fucsia / Fuschia  
**295** Rojo / Red  
**296** Naranja / Orange  
**297** Azul / Blue  
**298** Azul Marino / Navy Blue  
**299** Negro / Black

**Peter Legwood**

Tallas disponibles **35 - 45**  
 \*La referencia 284 está disponible del 35 al 45.

Available sizes **35 - 45**  
 \*The reference 284 is available from 35 to 45.

Previene el riesgo de la contractura muscular.  
 Corrects posture of your body.



Favorece la correcta rotación de las caderas.  
 Reduce muscle fatigue in your legs.

AEQUOS SYSTEM es utilizado por muchos atletas profesionales como instrumento de trabajo después de una competición o un esfuerzo. Nuestros zapatos, ligeros y agradables al tacto, reducen los tiempos de recuperación de la fatiga y los pequeños traumas.

El calzado que caracteriza a AEQUOS SYSTEM esta hecho de Levirex®, material no-tóxico, antibacteriológico y completamente reciclable. Sus propiedades físicas y mecánicas permiten que dure mucho tiempo.

AEQUOS SYSTEM es un producto exclusivo de Peter Legwood, resultado de años de investigación del pie y sus movimientos.



# SANITARIO HEALTH

CLEMENT  
**SALUS**  
●●●●



**Ref. 114**  
Tallas Sizes 35-41  
Horma Shape JP001 - Ancho Wide 13  
Colores Blanco y azul Colours White and Blue



**Ref. 121**  
Tallas Sizes 35-45  
Horma Shape JP001 - Ancho Wide 13  
Colores Blanco y azul Colours White and Blue



**Ref. 100**  
Tallas Sizes 35-42  
Horma Shape JP001 - Ancho Wide 13  
Colores Blanco y azul Colours White and Blue



**Ref. 107**  
Tallas Sizes 35-45  
Horma Shape JP001 - Ancho Wide 13  
Colores Blanco y azul Colours White and Blue



**Ref. 105**  
Tallas Sizes 33-50  
Horma Shape JP001 - Ancho Wide 13  
Colores Blanco y azul Colours White and Blue



**Ref. 227**  
Tallas Sizes 35-41  
Horma Shape 869 - Ancho Wide 13  
Colores Blanco y azul Colours White and Blue  
Con plantilla extraíble. Shoe with removable insole.



**Ref. 1239**  
Tallas Sizes MS (38/39), MM (41/43), ML (44/46)  
Color Negro Black colour



**Ref. 1238**  
Tallas Sizes WS (35/36), WM (37/38), WL (39/40)  
Color Negro Black colour



**Ref. 1280**  
Tallas Sizes S (34/36) · M (37/39) · L (40/42)  
XL (42-45) · XXL (46-47)  
Ancho Wide 14  
Color Negro Black colour

Siente la comodidad día a día.  
Feel the comfort every day.



**Ref. 262**  
Tallas Sizes 35 - 41  
Horma Shape 652 (\*\*\*) - Ancho Wide 15  
Color Blanco White Colour  
Con plantilla extraible. Shoe with removable insole.



**Ref. 261**  
Tallas Sizes 35-41  
Horma Shape 652 (\*\*\*) - Ancho Wide 15  
Color Negro Black Colour  
Con plantilla extraible. Shoe with removable insole.



**Ref. 266**  
Tallas Sizes 35-41  
Horma Shape 652 (\*\*\*) - Ancho Wide 15  
Color Burdeos Bordeaux Colour  
Con plantilla extraible. Shoe with removable insole.



**Ref. 276**  
Tallas Sizes 35-41  
Horma Shape 652 (\*\*\*) - Ancho Wide 15  
Color Blanco White Colour  
Con plantilla extraible. Shoe with removable insole.



**Ref. 264**  
Tallas Sizes 35-41  
Horma Shape 652 (\*\*\*) - Ancho Wide 15  
Color Azul Marino Navy Blue Colour  
Con plantilla extraible. Shoe with removable insole.



**Ref. 267 CABALLERO\***  
Tallas Sizes 39-46  
Horma Shape BIOCRO (\*\*\*\*) - Ancho Wide 16  
Color Negro Black Colour  
Con plantilla extraible. Shoe with removable insole.



regenactiv®



Sin Costuras · Pie Diabético · Piel Atópicas  
Seamless · Diabetic Foot · Atopic Skin

**CALCETINES SPORT CLASSIC · Ref.: SL136R**

**TALLAS Y COLORES**

COLORES: Blanco y negro.  
ALTURA: H5 (clásica /14-20cm sobre el calzado)  
TALLAS: S - 35/38 M - 39/42 L - 43/46

**CARACTERÍSTICAS**

- Favorece que las pequeñas erosiones en la superficie de la piel puedan cicatrizar antes.
- Amplio rango antibacteriano y antifúngico.
  - Previene infecciones sobre lesiones y heridas en las pieles de personas diabéticas y delicadas.
  - Garantiza la eliminación de olores generados por el sudor y las supuraciones de posibles heridas.
- Gran capacidad de absorción.
  - Sensación fisiológica de confort al eliminar las posibles fuentes de humedad de la piel.
  - Previene la irritación dérmica por contacto así como el sobrecalentamiento.
  - Gracias al agente activo presente en la fibra orgánica se evita las irritaciones al contacto con pieles sensibles debido a su biocompatibilidad.

**ERGONOMÍA**

- Gracias al innovador sistema de fabricación de las prendas se garantiza una gran adaptabilidad al cuerpo.
- Previene las rozaduras gracias a la tecnología de confección sin costuras.

**TECNOLOGÍA**

1ª capa: hilado natural aditivado con quitina, en contacto directo con la piel, biodegradable y antimicrobiano.  
2ª capa: hilado de poliamida ionizada con plata y elastómero, que formando la trama central del tejido le confiere de una gran adaptabilidad y efecto antibacteriano.  
3ª capa: hilado de poliamida para refuerzo en los puntos con una mayor fricción de la prenda.

**PRODUCTO PATENTADO**

Nº de patente: P200803598. LICENCIA 5947-PS

Avalado por:

**COMPOSICIÓN**

77% Viscosa - 21% Poliamida - 2% Elastano

**LAVADO**

40° lavar en agua templada, no usar lejía, no planchar, no lavar en seco, no usar secadora.

**ICONOGRAFÍA**



**VESTIR ALTO CLASSIC** Ref.: SL133R  
**VESTIR CLASSIC** Ref.: SL138R  
**SPORT TOBILLERO** Ref.: SL131R

**TALLAS Y COLORES**

COLORES: Negro  
ALTURA: H5 (clásica/14-20cm sobre el calzado)  
TALLAS: S - 35/38 M - 39/42 L - 43/46



**TALLAS Y COLORES**

COLORES: Blanco y Negro  
ALTURA: H3 (clásica/6cm sobre el calzado)  
TALLAS: S - 35/38 M - 39/42 L - 43/46

**NightBra**  
Diseño Dra. Elisa Fernández

Nightbra: sujetador antiarrugas de la zona pectoral supramamaria.

**Ventajas:**  
Previene las arrugas en el escote.  
Atenúa las arrugas existentes.  
Relaja la espalda.  
No afecta a la mama.  
Indicado a cualquier edad.  
Indicado en la lactancia.  
Coadyuvante en mamoplastia de aumento.



TALLA	Contorno (bajo pecho)
XXS	De 68 a 72 cm
XS	73 a 78 cm
S	79 a 83 cm
M	84 a 88 cm
L	89 a 93 cm
XL	94 a 98 cm
XXL	Más de 99 cm

**IMPORTANTE:** Caso de tener algún "kilito de más", el sujetador podría crearle marcas por presión. Rogamos solicite la talla inmediatamente superior. (Ejemplo: hasta 40 años, altura: 160 cm., peso ideal 50-52Kg.)



Si observamos a una mujer en decúbito lateral, vemos cómo la mama superior se desplaza hacia la inferior, ejerciendo una presión sobre la piel y tejidos subyacentes, siendo esta presión continua la causa de las arrugas en esta zona.

NightBra HA SIDO DISEÑADO CON EL PROPÓSITO DE EVITAR LA PRESENCIA DE ARRUGAS EN LA ZONA PECTORAL supramamaria de la mujer, zona en la que, debido a la posición lateral que suele adoptar al acostarse, se producen pliegues y arrugas que, mantenidas durante 8 horas de sueños, se hacen totalmente manifiestas, no existiendo en la actualidad tratamiento quirúrgico que pueda resolver el problema.

COLORES Tensión moderada. Muy cómodo y de gran elasticidad.



NOCHE NEGRO • COMPOSICIÓN: 74%PA, 26% EA Lycra

Para solucionar este desplazamiento, hemos diseñado un sujetador con las siguientes características: ausencia de "copas", ya que su utilidad va a ser fundamentalmente nocturna. Su parte delantera se adhiere íntimamente a la piel en el área intermamaria (2), siguiendo el contorno interno de las mismas (4), sin presionarlas y desplazándose hacia el hombro (3). Va a ser precisamente el hombro el auténtico "sostén" de la zona a tratar.

La posición de los tirantes está pensada para que, con los movimientos de los brazos durante el sueño, no se desplacen (1). La unión de las partes delantera y trasera se efectúa sobre el tercio interno de la clavícula, lugar con

quedada, lo que evita la presión cutánea. La unión de los componentes anterior y posterior, se establece bajo las mamas, ya que esta zona es la de menor índice de presión durante la noche.

El componente trasero cubre justamente la zona dorsal (5), la que más se afecta durante el día como consecuencia de las malas posiciones y el peso de las mamas. Los arcos laterales se sitúan a 3 cms. del borde interno del omóplato, con lo que se evita del desplazamiento, cubriendo y relajando la zona dorsal que padece habitualmente de contracturas y artrosis (6).

Una vez realizado este estudio

anatómico, se pensó en el tipo de material a utilizar. El material utilizado no forma pliegues, arrugas y/o desplazamientos. Colocación de un ribete para materarlo adaptado. Sin bordes que se superponen a los sujetadores de día para evitar la presión mantenida en dichas zonas.

El sujetador ha sido probado por mujeres de distinta complejión física y edad, siendo su aceptación buena o muy buena, salvo una minoría a la que se brindó su utilización y después de escasos días de prueba, abandonaron el estudio. Hay que destacar que estas mujeres no eran las adecuadas ya que la estética y la salud no era realmente una preocupación para ellas.

# ALMOHADAS • PILLOWS

## ALMOHADA VISCOELÁSTICA VISCOELASTIC PILLOW

MEDIDAS: 70cm - 75cm - 90cm - 105cm



## ALMOHADA VISCOELÁSTICA CERVICAL CERVICAL VISCOELASTIC PILLOW

MEDIDAS: 50cm - 70cm



## COLLARÍN COLLAR

0508C0 Collarín viscoelástico transpirable  
Breathable viscoelastic Collar



## ALMOHADA VISCOELÁSTICA DE VIAJE TRAVEL VISCOELASTIC PILLOW

05334 Almohadade viaje Travel Pillow 34cm



## COJÍN CUADRADO SQUARED CUSHION

50601 Cojín antiescara cuadrado con agujero 44x44cm  
Anti-bedsore square cushion with hole 44x44cm



## COJÍN ANILLO RING CUSHION

50401 Cojín antiescara anillo 44cm Ø  
Anti-bedsore ring cushion 44cm Ø



## COJÍN HERRADURA HORSESHOE CUSHION

50501 Cojín antiescara herradura 44cm Ø  
Anti-bedsore horseshoe cushion 44cm Ø



# ROPA LABORAL • WORKWEAR



La vida en color  
se vive mejor.  
Life in color, is  
a better life.



## GORRO SANITARIO CON TIRAS

Ref. 534001

Gorro sanitario con tiras

COMPOSICIÓN 65% Poliéster, 35% algodón

GRAMAJE 190 gr. m<sup>2</sup>

TALLAS única

7	BLANCO	43	AMARILLO CLARO	22	NARANJA CLARO
67	BURDEOS	24	ROJO CORAL	23	FUCSIA
26	MOHADO	0	NEGRO	1	AZUL MARINO
5	CELESTE	28	TURQUESA CLARO	2	VERDE
25	VERDE LIMA				

# ROPA LABORAL · WORKWEAR



## ↩ CAMISOLA PIJAMA MANGA CORTA

### Ref. 589

Camisola pijama de manga corta con escoteen pico, tres bolsillos de parche y aberturas en los laterales.

COMPOSICIÓN 65% Poliéster, 35% algodón

GRAMAJE 190 gr. m<sup>2</sup>

TALLAS 0-2-4-6-8-10-12

7	BLANCO	43	AMARILLO CLARO	22	NARANJA CLARO
67	BURDEOS	24	ROJO CORAL	23	FUCSIA
26	MORADO	0	NEGRO	1	AZUL MARINO
5	CELESTE	28	TURQUESA CLARO	2	VERDE
25	VERDE LIMA				

## ↩ PANTALÓN PIJAMA

### Ref. 333

Pantalón de pijama con goma elástica en el interior de la cinturilla y con un bolsillo trasero de parche.

COMPOSICIÓN 65% Poliéster, 35% algodón

GRAMAJE 190 gr. m<sup>2</sup>

TALLAS 0-2-4-6-8-10-12

7	BLANCO	43	AMARILLO CLARO	22	NARANJA CLARO
67	BURDEOS	24	ROJO CORAL	23	FUCSIA
26	MORADO	0	NEGRO	1	AZUL MARINO
5	CELESTE	28	TURQUESA CLARO	2	VERDE
25	VERDE LIMA				



## ⇒ CHAQUETA PIJAMA MANGA CORTA CON BOTONES AUTOMÁTICOS.

### Ref. 535201

Camisola pijama de manga corta con escoteen pico, tres bolsillos de parche y aberturas en los laterales.

COMPOSICIÓN 65% Poliéster, 35% algodón

GRAMAJE 190 gr. m<sup>2</sup>

TALLAS 0-2-4-6-8-10-12

COLOR Blanco

## ⇒ PANTALÓN PIJAMA CINTAS

### Ref. 533001

Camisola pijama de manga corta con escoteen pico, tres bolsillos de parche y aberturas en los laterales.

COMPOSICIÓN 65% Poliéster, 35% algodón

GRAMAJE 190 gr. m<sup>2</sup>

TALLAS 0-2-4-6-8-10-12

COLOR Blanco - Negro

# ROPA LABORAL · WORKWEAR



## ⇒ CONJUNTO PIJAMA

### Ref. 800

Camisola pijama con escoteen pico de manga corta tipo ranglán, tres bolsillos de parche y aberturas en los laterales. Pantalón de pijama con goma y dos bolsillos franceses.

COMPOSICIÓN 80% Poliéster, 20% algodón

GRAMAJE 180 gr. m<sup>2</sup>

TALLAS 0-2-4-6-8-10-12

COLOR Blanco

## ↩ CAMISOLA PIJAMA MANGA CORTA

### Ref. 587

Camisola pijama de manga corta con escote en pico, tres bolsillos de parche y aberturas en los laterales.

COMPOSICIÓN 65% Poliéster, 35% algodón

GRAMAJE 190 gr. m<sup>2</sup>

TALLAS 0-2-4-6-8-10-12

COLOR Blanco

## ⇒ PANTALÓN PIJAMA

### Ref. 334

Pantalón de pijama con goma elástica en el interior de la cinturilla y con un bolsillo trasero de parche

COMPOSICIÓN 65% Poliéster, 35% algodón

GRAMAJE 190 gr. m<sup>2</sup>

TALLAS 0-2-4-6-8-10-12

COLOR Blanco

Prendas de calidad para que tu trabajo sea lo más importante.  
Quality clothing that make your work very important.



📌 **CHAQUETA MANGA CORTA CON CREMALLERA**

**Ref. 590**

Chaqueta de manga corta semi entallada con cuello camisero. Cierre central de cremallera y dos bolsillos de parche con tapeta.

COMPOSICIÓN 65% Poliéster, 35% algodón  
GRAMAJE 190 gr. m<sup>2</sup>  
TALLAS 0-2-4-6-8-10-12  
COLOR Blanco - Negro



📌 **CHAQUETA MANGA CORTA CON CREMALLERA**

**Ref. 535202**

Chaqueta entallada de manga corta con cuello tipo chimenea. Cierre central con cremallera y dos botones en la parte inferior.

COMPOSICIÓN 65% Poliéster, 35% algodón  
GRAMAJE 190 gr. m<sup>2</sup>  
TALLAS XS-S-M-L-XL-2XL  
COLOR Blanco



📌 **CHAQUETA MANGA CORTA CON BOTONES AUTOMÁTICOS**

**Ref. 535203**

Chaqueta entallada de manga corta con cuello mao. Cierre central con botones automáticos metálicos y dos bolsillos inferiores de parche.

COMPOSICIÓN 65% Poliéster, 35% algodón  
GRAMAJE 190 gr. m<sup>2</sup>  
TALLAS XS-S-M-L-XL-2XL  
COLOR Blanco - Negro



📌 **CHAQUETA PIJAMA MANGA CORTA**

**Ref. 599**

Chaqueta pijama de manga corta con escote redondo. Cierre central con botones, tres bolsillos de parche y abertra en los laterales.

COMPOSICIÓN 65% Poliéster, 35% algodón  
GRAMAJE 190 gr. m<sup>2</sup>  
TALLAS 0-2-4-6-8-10-12  
COLOR Blanco - Celeste - Verde



📌 **BATA HOMBRE**

**Ref. 539001**

Bata de hombre entallada con cierre central de botones, manga tipo sastre, de dos piezas, cuello con solapa y tres bolsillos de parche, dos inferiores, y uno en el pecho izquierdo. Cinturón en la espalda.

COMPOSICIÓN 65% Poliéster, 35% algodón  
GRAMAJE 210 gr. m<sup>2</sup>  
TALLAS S-M-L-XL-2XL-3XL  
COLOR Blanco



📌 **BATA MUJER**

**Ref. 539002**

Bata de mujer entallada con cierre central de botones, manga tipo sastre, de dos piezas, cuello con solapa y tres bolsillos de parche, dos inferiores, y uno en el pecho izquierdo. Cinturón en la espalda.

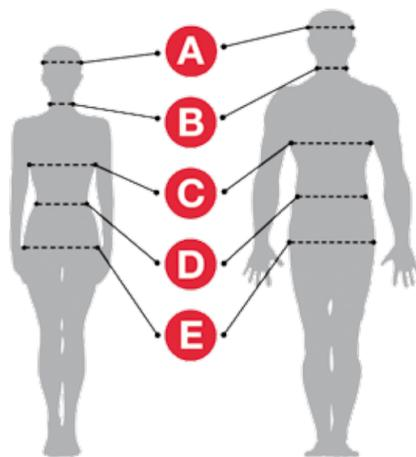
COMPOSICIÓN 65% Poliéster, 35% algodón  
GRAMAJE 210 gr. m<sup>2</sup>  
TALLAS XS-S-M-L-XL-2XL  
COLOR Blanco



## TALLAJE SIZES

El cliente puede utilizar estas tablas para confirmar qué talla necesita. Las medidas que aportamos en las tablas son medidas anatómicas, tomadas del cuerpo humano desnudo y no de la prenda como tal. Cuando fabricamos una prenda, debemos agregar una holgura para conseguir la comodidad y confort que se desea. Dicha holgura varía según el diseño, tejido, sexo, etc. convirtiéndola en una prenda más o menos entallada.

Our perfect comfort at work



♂/♀	CHAQUETAS / CAMISAS / CAMISETAS / BATAS										Tabla de medidas orientativas según EN 13402 ( cm )			
Tallaje americano	XS	S	M	L	XL	2XL	3XL							
Tallaje sanitario	0	2	4	6	8	10	12							
Tallaje europeo	38	40	42	44	46	48	50	52	54	56	58	60	62	64
Contor. pecho <sup>C</sup>	74-78	78-82	82-86	86-90	90-94	94-98	98-102	102-106	106-110	110-114	114-118	118-123	123-129	129-135
Contor. cintura <sup>D</sup>	62-66	66-70	70-74	74-78	78-82	82-86	86-90	90-94	94-98	98-102	102-106	106-111	111-117	117-123
Contor. Cuello <sup>B</sup>	37-38		39-40		41-42		43-44		45-46		47-48			

	PANTALONES												
Tallaje americano	XS	S	M	L	XL	2XL	3XL						
Tallaje sanitario	0	2	4	6	8	10	12						
Tallaje europeo	34	36	38	40	42	44	46	48	50	52	54	56	58
Contor. cintura <sup>D</sup>	68-70	70-74	74-78	78-82	82-86	86-90	90-94	94-98	98-102	102-106	106-111	111-117	117-123

	GORROS						
Tallaje	1	2	3				
Contor. cabeza <sup>A</sup>	56-57	58-59	60-61				

♂	CHAQUETAS / BLUSAS / CAMISAS / CAMISETAS										Tabla de medidas orientativas según EN 13402 ( cm )			
Tallaje americano	XS	S	M	L	XL	2XL								
Tallaje europeo	34	36	38	40	42	44	46	48	50	52	54			
Contor. pecho <sup>C</sup>	78-82	82-86	86-90	90-94	94-98	98-102	102-107	107-113	113-119	119-125	125-131			
Contor. cintura <sup>D</sup>	62-66	66-70	70-74	74-78	78-82	82-86	86-91	91-97	97-103	103-109	109-115			

	PANTALONES													
Tallaje americano	XS	S	M	L	XL	2XL								
Tallaje europeo	34	36	38	40	42	44	46	48	50	52	54			
Contor. cadera	86-90	90-94	94-98	98-102	102-106	106-110	110-115	115-120	120-125	125-130	130-135			



## PLANTGEL



### PLANTILLAS DE GEL FORRADAS GEL FOOT INSOLE LINED

- Ref. 1017** TALLAS SIZES 34 - 37
- Ref. 1018** TALLAS SIZES 38 - 42
- Ref. 1019** TALLAS SIZES 43 - 45

Fabricadas en gel y con aroma a lavanda, están forradas con el exclusivo tejido Cambrelle diseñado especialmente para ofrecer todas las ventajas:

- **GRAN ABSORBENCIA** La fibra especial retiene la humedad en su interior (hasta el 35% del peso de la misma en condiciones normales)
- **RÁPIDO SECADO** A diferencia de otras, la plantilla no deja pasar la humedad a otras partes del calzado.
- **DURABILIDAD** Resistentes e ideales para todo tipo de calzado.
- **COMODIDAD** Gracias a su capacidad absorbente y a su gel, que disminuye la presión del pie al caminar.

Manufactured with lavender-scented gel, they are lined with the exclusive Cambrelle materials and designed specifically to offer all kids advantages:

- **HIGH ABSORBENT** This special materials retains humidity inside (up to 35% of its weight under normal conditions).
- **QUICK DRYING** Unlike others, this insole does not allow humidity to pass into parts of the footwear.
- **DURABILITY** Resistant and ideal for all kinds of footwear.
- **COMFORT** Thanks to its capacity of absorption and gel that reduce foot pressure on walking.



### KIT SILICONA MEDIUM SILICONE MEDIUM KIT

- Ref. 61000101**
- PESO WEIGHT 200 gr.

**GENERALITAT VALENCIANA**  
CONSELLERIA DE SANITAT UNIVERSAL I SAUAT PUBLICA

Direcció General de Farmàcia i Productes Sanitaris

**DGFPS/SOCVFP/SPS  
PLG/JM/TG**

**LICENCIA DE FUNCIONAMIENTO DE INSTALACIÓN DE PRODUCTOS SANITARIOS**

En uso de las atribuciones contenidas a esta Dirección General, de conformidad con lo dispuesto en la Ley 55/1999, de 29 de diciembre, de Medidas Fiscales, Administrativas y del Orden Social, en el Decreto 250/2004, de 5 de Noviembre, del Consell de la Generalitat, de ordenación de las actividades de fabricación "a medida", distribución y venta al público de productos sanitarios en la Comunidad Valenciana, modificado por el Decreto 69/2010, de 21 de mayo, del Consell, y en el Decreto 156/2015, de 19 de septiembre, del Consell, por el que se aprueba el Reglamento Orgánico y Funcional de la Conselleria de Sanitat Universal i Salut Pública, y vistos los informes favorables emitidos por la Sección de Productos Sanitarios y la Sección de Inspección y Ordenación Sanitaria de la Dirección Territorial de Sanidad de Alicante.

**RESUELVO** otorgar la revalidación de la licencia sanitaria, previa al funcionamiento de la siguiente instalación:

<b>DENOMINACIÓN DE LA EMPRESA SALUS SHOES</b>	<b>NÚMERO DE LICENCIA CV - 35 - FAB - (ORTO)</b>
<b>DOMICILIO</b> C/ Peña del Sol, 3C.- Polígono Industrial Salinetas de Petrer (Alicante)	
<b>ACTIVIDAD PROPIA</b> Fabricación "a medida" de Productos Ortoprotésicos	
<b>ACTIVIDADES CONCERTADAS</b> Ninguna	
<b>TIPO DE PRODUCTO</b> Calzado Ortopédico	
<b>RESPONSABLE TÉCNICO/A:</b> Jose Carrion Verdu	
<b>TITULACIÓN:</b> Reconocida Oficialmente la Experiencia Profesional como Ortoprotésista.	
<b>CONDICIONES ESPECIALES</b> Esta licencia tiene efectos desde el día 7 de abril de 2016.	
<b>FECHA DE VALIDEZ DE ESTA LICENCIA:</b> 2 de Junio de 2016	
<b>FECHA DE CADUCIDAD DE ESTA LICENCIA:</b> 2 de Junio de 2021	

Valencia, a 2 de Junio de 2016

La Directora General de Farmacia y Productos Sanitarios

Fdo.: Patricia Lacruz Gimeno

Misser Mascó, 31 - 46010 Valencia - Tel. 961 928 000 - Fax 961 928 799  
www.san.gva.es

**GENERALITAT VALENCIANA**  
CONSELLERIA DE SANITAT  
DIRECCIO GENERAL DE FARMACIA I PRODUCTES SANITARIS

**CERTIFICAT D'INSCRIPCIÓ EN EL REGISTRE OFICIAL DE LA COMUNITAT VALENCIANA D'ESTABLIMENTS AUTORIZATS PER A LA FABRICACIÓ A "MIDA" I LA DISTRIBUCIÓ DE PRODUCTES SANITARIS**

Decret 250/2004, del Consell de la Generalitat, de 5 de novembre, DOGV. núm. 4.879  
Decreto 250/2004, del Consell de la Generalitat, de 5 de noviembre, DOGV. núm. 4.879

De conformitat amb el que estableix l'article 15 del Decret 250/2004, així com en l'Ordre de 14 de novembre del 2005, de la Conselleria de Sanitat, certifique que l'Establiment que, a continuació, s'especifica, figura inscrit en el mencionat registre amb el número:

De conformidad con lo establecido en el artículo 15 del Decreto 250/2004, así como en la Orden de 14 de noviembre de 2005, de la Conselleria de Sanidad, certifico que el Establecimiento que, a continuación, se especifica, figura inscrito en el mencionado Registro con el número:

**CV - 35 - FAB - (ORTO)**

<b>NOM/NOMBRE</b>	SALUS SHOES
<b>DIRECCIÓ/DIRECCIÓN</b>	C/ Peña del Sol, 3C.- Polígono Industrial Salinetas, 03610
<b>LOCALITAT/LOCALIDAD</b>	Petrer (Alicante)
<b>TITULAR</b>	SALUS SHOES, S.L.
<b>ACTIVITAT/ACTIVIDAD</b>	Fabricación "a medida" de Productos Ortoprotésicos
<b>DATA D'INSCRIPCIÓ FECHA DE INSCRIPCIÓN</b>	2 de Junio de 2016

Valencia a 2 de Junio de 2016

La Jefa de Sección de Productos Sanitarios

Fdo.: M<sup>a</sup> José Torner Giner

Per renovar abans de transcorrer cinc anys de la data de validesa de la llicència d'apertura i funcionament  
Renovada antes de transcurrir cinco años de la fecha de validez de la licencia de apertura y funcionamiento

**TUV NORD**

**CERTIFICADO**  
Sistema de Gestión de acuerdo a la Norma ISO 9001 : 2008

Conforme a los procedimientos del TUV NORD CERT, por la presente se certifica que:

**Salus Shoes S.L.**  
Pol. Ind. Salinetas. Peña del Sol, 3 C  
03610 Petrer (Alicante)  
España

aplica un sistema de gestión conforme con la norma arriba mencionada para el siguiente alcance:

**Diseño, fabricación (subcontratada) y comercialización de calzado anatómico de descanso y equipos de protección individual (EPI) calzado.**  
**Diseño, fabricación (subcontratada) y comercialización de producto sanitario clase I: calzado ortopédico a medida.**  
**Distribución de productos sanitarios clase I: calcetines, cojines antiescaras y plantillas.**  
**Distribución de ropa de trabajo para ortopedia y farmacia**

Nº de registro del certificado: 44100127911  
No. de informe de auditoría: 150507

Valido desde: 15/02/2016  
Valido hasta: 14/09/2018

Órgano de Certificación del TUV NORD CERT GmbH  
Madríd, 2012/2015

Este certificado ha sido otorgado de acuerdo con los procedimientos de auditoría y certificación del TUV NORD CERT y está sujeto a auditorías de seguimiento periódicas.

TUV NORD CERT GmbH Langemarkstraße 20 45141 Essen www.tuev-nord-cert.com

**DAKS**  
Dachverband der  
Kontrollgesellschaften  
in der DLRP e.V.

# Calzado a medida Custom-made footwear

Fecha \_\_\_\_\_ Cliente \_\_\_\_\_

Paciente \_\_\_\_\_

Trabajo Nº \_\_\_\_\_

Población \_\_\_\_\_

N.I.F. \_\_\_\_\_ Médico prescriptor \_\_\_\_\_

Deformidades  Sí  No

Modelo \_\_\_\_\_ Color \_\_\_\_\_ Piso \_\_\_\_\_

Nº pie derecho \_\_\_\_\_ Largo pie en cm \_\_\_\_\_

Nº pie izquierdo \_\_\_\_\_ Largo pie en cm \_\_\_\_\_

Horma { Derecha \_\_\_\_\_ cm  
Izquierda \_\_\_\_\_ cm

Altura tacón { Derecho \_\_\_\_\_ cm  
Izquierdo \_\_\_\_\_ cm

Tipo Tacón \_\_\_\_\_

	Medidas cm	Si es oculta	Si es externa
PLATAFORMA PARA DISIMETRÍA	Talón		
	Arco		
	Metatarsiano		
	Punta		

Si la plataforma es combinada (parte oculta y parte externa) rellenar ambas.

	IZDO.	DCHO.
MEDIDAS PIE	A = altura dedos	
	Ø dedos	
	B = Ø metatarsianos	
	Ancho metatarsianos	
	C = Ø empeine + arco	
	D = Ø empeine + talón	
	E = Ø maleolar (tomado a la altura)	
F = Ø caña (tomado a la altura)		
G = altura caña		

	TOPE	CONTRAFUERTE
MEDIDAS BOTAS Y ZAPATOS	SUAVE	
	NORMAL	
	DURO	
Dibujar la forma del tope y contrafuerte en el gráfico interior de la bota.		

**GUÍAS CORRECTORAS**

SUPINADORA	PRONADORA	VARIZANTE	VALGUIZANTE	Derecho _____ _____ de _____ mm
				Izquierdo _____ _____ de _____ mm

**PLANTILLAS**

LARGO	Izquierdo _____ cm	Grueso _____ cm	Talón _____ cm	Arco _____ cm Metat.
	Derecho _____ cm	Grueso _____ cm	Talón _____ cm	Arco _____ cm Metat.
ANCHO	Izquierdo Talón _____ cm	Arco _____ cm	Metat. _____ cm	
	Derecho Talón _____ cm	Arco _____ cm	Metat. _____ cm	

Adjuntar huella palmilla interior o plantilla del paciente.

OBSERVACIONES \_\_\_\_\_

**Muy importante:** cuando hagan la prueba del calzado a medida, envíen las modificaciones siempre por escrito y, si hay variaciones, en milímetros.



# Tabla de hormas (largo) Length lasts list

ÍNDICE DE HORMAS DE SEÑORA & CABALLERO																	Medidas en centímetros.									
HORMAS	35	36	37	38	39	40	41	42	43	44	45	46	47	48	49	50										
W	23,1	23,7	24,3	24,9	25,5	26,1	26,7																			
159	23,2	23,8	24,4	25	25,6	26,2	26,8																			
227	23,3	23,9	24,5	25,1	25,7	26,3	26,9																			
232	23,6	24,2	24,8	25,3	26	26,6	27,2																			
309	22,8	23,4	24	24,6	25,2	25,8	26,4																			
324	23,3	23,9	24,5	25,1	25,7	26,3	26,9																			
333	23,3	23,9	24,54	25,1	25,7	26,3	26,9																			
483	23,2	23,8	24,4	25	25,6	26,2	26,8																			
549	23,3	23,9	24,5	25,1	25,7	26,3	26,9																			
650	22,3	22,9	23,5	24,1	24,7	25,3	25,9																			
651	23,3	23,9	24,5	25,1	25,7	26,3	26,9																			
652	22,6	23,2	23,8	24,4	25	25,6	26,2																			
682	24,10	24,75	25,40	26,05	26,70	27,35	28,00	28,65																		
703	23,2	23,8	24,5	25,2	25,9	26,6	27,2																			
869	22,3	22,9	24,5	25,1	25,7	26,3	26,9																			
884	23,3	23,9	24,5	25,1	25,7	26,3	26,9																			
996	23,7	24,3	25	25,7	26,3	27	27,7																			
1144	22,5	23,2	23,8	24,4	25	25,6	26,2																			
1505	23,3	23,9	24,5	25,1	25,7	26,3	26,9																			
1506	23,3	23,9	24,5	25,1	25,7	26,3	26,9																			
2670	23,3	24	24,7	25,4	26,1	26,8	27,5																			
2671	23,3	24	24,7	25,4	26,1	26,8	27,5																			
2681	23,3	24	24,7	25,4	26,1	26,8	27,5																			
BIO CRO				24,7	25,3	25,9	26,5	27,1	27,7	28,3	28,9	29,5	30,1	30,7												
CRO	22,9	23,5	24,1	24,7	25,3	25,9	26,5	27,1	27,7	28,3	28,9	29,5	30,1	30,7												
CZF001				25,3	25,8	26,4	27	27,6	28,2	28,8	29,4	30	30,6	31,2												
D10*975	22,8	23,4	24	24,6	25,2	25,8	26,4																			
GNDN	22,9	23,5	24,1	24,7	25,3	25,9	26,5																			
GNDN2	23,3	23,9	24,5	25,1	25,7	26,3	26,9																			
GNDN3	23,6	24,3	25	25,7	26,4	27,1	27,8																			
GNDN4	23,3	24	24,7	25,4	26,1	26,8	27,5																			
GNDN5	24,1	24,8	25,5	26,2	26,9	27,6	28,3																			
GND019	24,1	24,8	25,5	26,2	26,9	27,6	28,3																			
JP001	21,8	22,4	23	23,6	24,2	24,8	25,4	26	26,6	2,2	27,8	28,4	29	29,6	30,2	30,8										
JU	23,4	24	24,6	25,2	25,8	26,4	27	27,6	28,3																	
JV001	21,8	22,4	23	23,6	24,2	24,8	25,4																			
PL FINA	23,1	23,7	24,3	24,9	25,5	26,1	26,7	27,3	27,9	28,5	29,1	29,7	30,3	30,9												
PL ANCHA	23,6	24,2	24,8	25,4	26	26,6	27,2	27,8	28,4	29	29,6	30,2	30,8	31,4												
Z	22,8	23,4	24	24,6	25,2	25,8	26,4	30	30,6	31,2	31,8	32,4	33	33,6	34,2	34,8										
4047	22,3	23	23,7	24,4	25,1	25,8	26,5																			
4048	23,10	23,80	24,50	25,20	25,90	26,60	27,30																			

ÍNDICE DE HORMA MODELOS CORRECTORES																								Medidas en centímetros.									
	14	15	16	17	18	19	20	21	22	23	24	25	26	27	28	29	30	31	32	33	34	36	36	37	38	39	40	41	42	43	44		
Hª NEUTRA	10	10,5	11	11,5	12	12,5	13	13,5	14	14,5	15	15,5	16	16,5	17	17,5	18	18,5	19	19,5	20	20,5	21	21,5	22	22,5	23						
Hª SEPARADORA	8,5		9,5		11		12,5		13,5		15		16,5		17,5		19,5		20,5		21,5		23,5		24,5		25,5		26,5		28		
DAFO													17,5	18	18,5	19	19,5	20	21	21,5	22	23	23,5	24	25	25,5	26						

# Tabla de hormas (perímetro) Perimeter lasts list

ÍNDICE DE HORMAS DE SEÑORA & CABALLERO																	Medidas en centímetros.									
HORMAS	35	36	37	38	39	40	41	42	43	44	45	46	47	48	49	50										
159	22,20	22,60	23,00	23,40	23,80	24,20	24,60	25,00	25,40	25,80	26,20	26,60	27,00	27,40	27,80	28,20										
232	21,70	22,10	22,50	22,90	23,30	23,70	24,10	24,50	24,90	25,30	25,70	26,10	26,50	26,90	27,30	27,70										
309	21,20	21,60	22,00	22,40	22,80	23,20	23,60	24,00	24,40	24,80	25,20	25,60	26,00	26,40	26,80	27,20										
324	22,20	22,60	23,00	23,40	23,80	24,20	24,60	25,00	25,40	25,80	26,20	26,60	27,00	27,40	27,80	28,20										
333	22,20	22,60	23,00	23,40	23,80	24,20	24,60	25,00	25,40	25,80	26,20	26,60	27,00	27,40	27,80	28,20										
483	21,80	22,20	22,60	23,00	23,40	23,80	24,20	24,60	25,00	25,40	25,80	26,20	26,60	27,00	27,40	27,80										
549	21,20	21,60	22,00	22,40	22,80	23,20	23,60	24,00	24,40	24,80	25,20	25,60	26,00	26,40	26,80	27,20										
651	22,20	22,60	23,00	23,40	23,80	24,20	24,60	25,00	25,40	25,80	26,20	26,60	27,00	27,40	27,80	28,20										
652	22,70	23,10	23,50	23,90	24,30	24,70	25,10	25,50	25,90	26,30	26,70	27,10	27,50	27,90	28,30	28,70										
681	21,20	21,60	22,00	22,40	22,80	23,20	23,60	24,00	24,40	24,80	25,20	25,60	26,00	26,40	26,80	27,20										
682	22,70	23,10	23,50	23,90	24,30	24,70	25,10	25,50	25,90	26,30	26,70	27,10	27,50	27,90	28,30	28,70										
687	21,70	22,10	22,50	22,90	23,30	23,70	24,10	24,50	24,90	25,30	25,70	26,10	26,50	26,90	27,30	27,70										
703	21,70	22,10	22,50	22,90	23,30	23,70	24,10	24,50	24,90	25,30	25,70	26,10	26,50	26,90	27,30	27,70										
869	21,70	22,10	22,50	22,90	23,30	23,70	24,10	24,50	24,90	25,30	25,70	26,10	26,50	26,90	27,30	27,70										
884	22,20	22,60	23,00	23,40	23,80	24,20	24,60	25,00	25,40	25,80	26,20	26,60	27,00	27,40	27,80	28,20										
964	24,20	24,60	25,00	25,40	25,80	26,20	26,60	27,00	27,40	27,80	28,20	28,60	29,00	29,40	29,80	30,20										
996	21,20	21,60	22,00	22,40	22,80	23,20	23,60	24,00	24,40	24,80	25,20	25,60	26,00	26,40	26,80	27,20										
1505	22,80	23,20	23,60	24,00	24,40	24,80	25,20	25,60	26,00	26,40	26,80	27,20	27,60	28,00	28,40	28,80										
1506	21,50	21,90	22,30	22,70	23,10	23,50	23,90	24,30	24,70	25,10	25,50	25,90	26,30	26,70	27,10	27,50										
2670	20,90	21,30	21,70	22,10	22,50	22,90	23,30	23,70	24,10	24,50	24,90	25,30	25,70	26,10	26,50	26,90										
2671	20,80	21,20	21,60	22,00	22,40	22,80	23,20	23,60	24,00	24,40	24,80	25,20	25,60	26,00	26,40	26,80										
GNDN	21,20	21,60	22,00	22,40	22,80	23,20	23,60	24,00	24,40	24,80	25,20	25,60	26,00	26,40	26,80	27,20										
GNDN2	21,40	21,80	22,20	22,60	23,00	23,40	23,80	24,20	24,60	25,00	25,40	25,80	26,20	26,60	27,00	27,40										
GNDN3	21,20	21,60	22,00	22,40	22,80	23,20	23,60	24,00	24,40	24,80	25,20	25,60	26,00	26,40	26,80	27,20										
GNDN5	21,20	21,60	22,00	22,40	22,80	23,20	23,60	24,00	24,40	24,80	25,20	25,60	26,00	26,40	26,80	27,20										
JU	23,70	24,10	24,50	24,90	25,30	25,70	26,10	26,50	26,90	27,30	27,70	28,10	28,50	28,90	29,30	29,70										
PLASTO A	23,70	24,10	24,50	24,90	25,30	25,70	26,10	26,50	26,90	27,30	27,70	28,10	28,50	28,90	29,30	29,70										
PLASTO F	22,20	22,60	23,00	23,40	23,80	24,20	24,60	25,00	25,40	25,80	26,20	26,60	27,00	27,40	27,80	28,20										
W	22,20	22,60	23,00	23,40	23,80	24,20	24,60	25,00	25,40	25,80	26,20	26,60	27,00	27,40	27,80	28,20										
Z	22,70	23,10	23,50	23,90	24,30	24,70	25,10	25,50	25,90	26,30	26,70	27,10	27,50	27,90	28,30	28,70										
Z23	22,70	23,10	23,50	23,90	24,30	24,70	25,10	25,50	25,90	26,30	26,70	27,10	27,50	27,90	28,30	28,70										
4047	21,3	21,6	21,9	22,2	22,5	22,8	23,1																			
4048	22,00	22,20	22,40	22,60	22,80	23,00	23,20																			

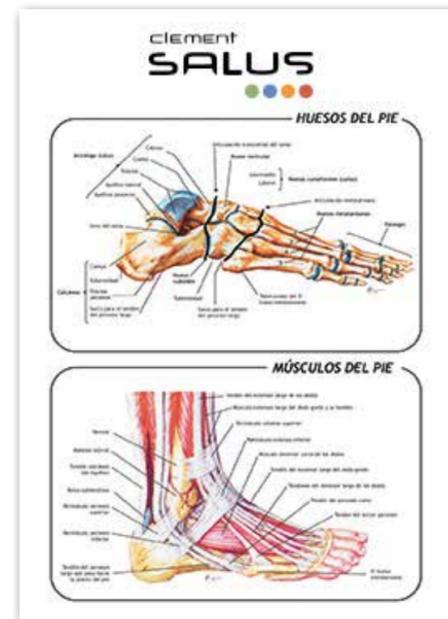
EXPOSITOR TRES ESTANTES  
THREE SHELVES EXHIBITOR



DISPLAYS PUBLICITARIOS  
ADVERTISING DISPLAYS



CARTEL INFORMATIVO  
INFORMATIVE POSTER



EXPOSITOR PUBLICITARIO  
ADVERTISING EXHIBITOR



clement  
**SALUS**



**FIN**  
**EXISTENCIAS**



### 1946

Tallas / Sizes: 35 - 41  
Horma: 703 · Ancho/Wide: 14  
Color / Colour: Gris / Grey  
CON PLANTILLA EXTRAÍBLE



### 1979 PALA LYCRA ELÁSTICA

Tallas / Sizes: 35 - 41  
Horma: 232 · Ancho/Wide: 14  
Color / Colour: Negro / Black  
CON PLANTILLA EXTRAÍBLE



### 2044 OLIVIA

Tallas / Sizes: 35 - 41  
Horma: 2671 · Ancho/Wide: 14  
Color / Colour: Marrón / Brown  
CON PLANTILLA EXTRAÍBLE



### 2001

Tallas / Sizes: 35 - 41  
Horma: JV001 (\*\*\*) · Ancho/Wide: 14  
Color / Colour: Marrón / Brown  
CON PLANTILLA EXTRAÍBLE



### 2002

Tallas / Sizes: 35 - 41  
Horma: JV001 (\*\*\*) · Ancho/Wide: 14  
Color / Colour: Negro / Black  
CON PLANTILLA EXTRAÍBLE

CREMALLERA LATERAL SIDE ZIP



### 1853 PALA LYCRA ELÁTICA

Tallas / Sizes: 34 - 42  
Horma: 232 · Ancho/Wide: 14  
Color / Colour: Negro / Black  
CON PLANTILLA EXTRAÍBLE



### 1948 PALA LYCRA ELÁSTICA

Tallas / Sizes: 35 - 41  
Horma: 651 (\*\*\*) · Ancho/Wide: 14  
Color / Colour: Gris / Grey  
CON PLANTILLA EXTRAÍBLE



### 1947

Tallas / Sizes: 35 - 41  
Horma: 703 (\*\*\*) · Ancho/Wide: 14  
Color / Colour: Gris / Grey  
CON PLANTILLA EXTRAÍBLE



### 1942 PALA LYCRA ELÁSTICA

Tallas / Sizes: 35 - 41  
Horma: 884 (\*\*\*) · Ancho/Wide: 14  
Color / Colour: Marrón / Brown  
CON PLANTILLA EXTRAÍBLE



### 1939 PALA LYCRA ELÁSTICA

Tallas / Sizes: 35 - 41  
Horma: 1506 (\*\*\*) · Ancho/Wide: 14  
Color / Colour: Negro / Black  
CON PLANTILLA EXTRAÍBLE



### 1985 PALA LYCRA ELÁSTICA

Tallas / Sizes: 35 - 41  
Horma: 651 · Ancho/Wide: 14  
Color / Colour: Marrón / Brown  
CON PLANTILLA EXTRAÍBLE



### 1991

Tallas / Sizes: 35 - 41  
Horma: GNDN2 · Ancho/Wide: 14  
Color / Colour: Marrón / Brown  
CON PLANTILLA EXTRAÍBLE



### 1988

Tallas / Sizes: 35 - 41  
Horma: 2671 · Ancho/Wide: 14  
Color / Colour: Marrón / Brown  
CON PLANTILLA EXTRAÍBLE



### 1987

Tallas / Sizes: 35 - 41  
Horma: 2670 (\*\*\*) · Ancho/Wide: 14  
Color / Colour: Negro / Black  
CON PLANTILLA EXTRAÍBLE



### 1949 PALA LYCRA ELÁSTICA

Tallas / Sizes: 35 - 41  
Horma: 159 (\*\*\*) · Ancho/Wide: 14  
Color / Colour: Marrón / Brown  
CON PLANTILLA EXTRAÍBLE



### 1953

Tallas / Sizes: 35 - 41  
Horma: GND019 (\*\*\*) · Ancho/Wide: 14  
Color / Colour: Negro / Black  
CON PLANTILLA EXTRAÍBLE



### 1981 PALA LYCRA ELÁTICA

Tallas / Sizes: 35 - 41  
Horma: 703 · Ancho/Wide: 14  
Color / Colour: Negro / Black  
CON PLANTILLA EXTRAÍBLE



### 1992

Tallas / Sizes: 35 - 41  
Horma: GNDN3 · Ancho/Wide: 14  
Color / Colour: Negro / Black  
CON PLANTILLA EXTRAÍBLE



### 1986

Tallas / Sizes: 35 - 41  
Horma: 2670 · Ancho/Wide: 14  
Color / Colour: Marrón / Brown  
CON PLANTILLA EXTRAÍBLE



### 1980 PALA LYCRA ELÁSTICA

Tallas / Sizes: 35 - 41  
Horma: 703 · Ancho/Wide: 14  
Color / Colour: Negro / Black  
CON PLANTILLA EXTRAÍBLE



### 1857 PALA LYCRA ELÁSTICA

Tallas / Sizes: 35 - 41  
Horma: 884 · Ancho/Wide: 14  
Color / Colour: Negro / Black  
CON PLANTILLA EXTRAÍBLE



### 1892 PALA LYCRA ELÁSTICA

Tallas / Sizes: 35 - 42  
Horma: 324 · Ancho/Wide: 16  
Color / Colour: Negro / Black  
CON PLANTILLA EXTRAÍBLE



### 582

Tallas / Sizes: 21-38  
Color / Colour: Azul / Blue



### 1952

Tallas / Sizes: 35 - 41  
Horma: GNDN (\*\*)  
Color / Colour: Marrón / Brown  
CON PLANTILLA EXTRAÍBLE



### 1982 PALA LYCRA ELÁSTICA

Tallas / Sizes: 35 - 41  
Horma: 159 · Ancho/Wide: 14  
Color / Colour: Marrón / Brown  
CON PLANTILLA EXTRAÍBLE



### 1904

Tallas / Sizes: 35 - 41  
Horma: GNDN (\*\*)  
Color / Colour: Topo / Taupe  
CON PLANTILLA EXTRAÍBLE



### 1996

Tallas / Sizes: 35 - 41  
Horma: GNDN5 · Ancho/Wide: 14  
Color / Colour: Marrón / Brown  
CON PLANTILLA EXTRAÍBLE



### 627

Tallas / Sizes: 25-40  
Color / Colour: Samara



### 1242

Tallas / Sizes: 34-42  
Ancho/Wide: 13  
Color / Colour: Marrón / Brown



### 1937

Tallas / Sizes: 35 - 41  
Horma: 651 (\*\*)  
Color / Colour: Marrón / Brown  
CON PLANTILLA EXTRAÍBLE



### 1990

Tallas / Sizes: 35 - 41  
Horma: 2681 · Ancho/Wide: 14  
Color / Colour: Marrón / Brown  
CON PLANTILLA EXTRAÍBLE



### 2062 VERA

Tallas / Sizes: 35 - 41  
Horma: 309 · Ancho/Wide: 14  
Color / Colour: Marrón / Brown  
CON PLANTILLA EXTRAÍBLE



### 1993

Tallas / Sizes: 35 - 41  
Horma: GNDN3 (\*\*)  
Color / Colour: Marrón / Brown  
CON PLANTILLA EXTRAÍBLE



### 1862

Tallas / Sizes: 35 - 41  
Ancho/Wide: 13  
Color / Colour: Negro / Black



clement  
**SALUS**  
●●●●

# Hormas Lasts



clement  
**SALUS**



**SALUS SHOES, S.L.**

Peña del Sol, 3C  
Polígono industrial Salinetas  
Apartado de Correos 425  
03610 Petrel (Alicante)

T 966 953 100

F 966 953 103

M 672 326 046

[clementsalus@clementsalus.com](mailto:clementsalus@clementsalus.com)

[www.clementsalus.com](http://www.clementsalus.com)

